

Boletim Sucupira nº 40

Brasília, 23 de dezembro 2022

Prezados Coordenadores de Programas e Pró-Reitores,

Esse documento reúne as principais melhorias realizadas no Coleta ao longo desse ano. A apresentação das implementações está organizada por perfil de acesso (coordenador e pró-reitor) e temática.

Perfil coordenador

Módulo produções acadêmicas - Menu produção intelectual Importação – Associação de autores

No passado, o cadastro de uma produção intelectual via importação do CV Lattes exigia que o Coordenador optasse por associar apenas o autor responsável da produção ou associar todos os autores.

Agora o Coleta oferece uma terceira possibilidade: o Coordenador pode optar por associar parcialmente os autores conforme apresentado na imagem 1. Dessa forma, é possível cadastrar uma produção ainda que o Coordenador não tenha todos os dados dos autores.

Atenção: Ao optar por não associar todos os participantes, deve-se ter ciência de que esses coautores não associados não serão contabilizados na produção. Caberá à cada Coordenação de Área e CTC-ES definir e normatizar como tais produções serão contabilizadas na análise dos respectivos PPGs.

Imagem 1 - Identificação de Autores.

Identificação de Autores

Legenda: : Associar : Desassociar

Clique no ícone para associar o(s) autor(es) da(s) produção(ões) à(s) categoria(s) cadastrada(s) em seu Programa.
Caso o (co)autor não esteja cadastrado, cadastre-o ou registre-o com a opção "Sem Categoria".

Tipo de associação: ? O Tipo de Associação deve ser selecionado antes da associação de autores.
☐ Desejo Associar Apenas o Autor Responsável ☐ Desejo Associar Todos os Autores ☐ Desejo Associar Parcialmente os Autores

Nome	Nome no Lattes	Abreviatura	Categoria	Status
ANTONIO	ANTONIO	A.	Docente (PERMANENTE)	Associado
	BRUNO	B.		Não Associado
	FERNANDO	F.		Não Associado
	LINDONJON	L.		Não Associado

Importar Cancelar

Portal do Coordenador

Caso a associação dos autores esteja divergente da opção escolhida em "tipo de associação", a Plataforma apresentará a mensagem de erro abaixo.

Imagem 2 - Mensagem de erro sobre o tipo de associação.

O tipo de associação selecionado não está de acordo com o número de autores associados na produção.

Painel de Módulos » Portal do Coordenador » Importação de Currículo Lattes » Importação da Produção

O tipo de associação selecionado não está de acordo com o número de autores associados na produção.

Tipo de associação: ?
☐ Desejo Associar Apenas o Autor Responsável ☒ Desejo Associar Todos os Autores ☐ Desejo Associar Parcialmente os Autores

Nome	Nome no Lattes	Abreviatura	Categoria	Status
	SARA	S.		Não Associado
Andrea	ANDREA	A.	Participante Externo	Associado
ANDRE	ANDRÉ	A.	Docente (PERMANENTE)	Associado

Importar Cancelar

Quando a associação de autores estiver divergente da opção escolhida no "Tipo de associação" o sistema emitirá uma mensagem de erro.

As produções com associação parcial dos autores estão identificadas pela marcação na consulta das produções intelectuais. Essa identificação possibilita que o coordenador atualize as associações caso tenha interesse.

Imagem 3 – Ícone que identifica o cadastro parcial dos autores.

Legenda: : Produções Importadas do Lattes : Produções inconsistentes : Visualizar : Alterar : Remover : Produção Mais Relevante
 : Arquivo anexado à produção : Cadastro parcial de autores (Produções Importadas do Lattes)

	A GESTÃO NA MIGRAÇÃO	CINTHIA	2022	
--	----------------------	---------	------	--

A produção que tiver sido importada com a opção de **cadastro parcial** de autores ficará sinalizada com esse ícone.

Imagem 4 - Na aba **contexto** do menu produção intelectual é possível visualizar o status atual dos projetos de pesquisa.

Painel de Módulos » Portal da Instituição de Ensino » Produção Intelectual » Alterar

Listar Produção Intelectual

(1)Dados Gerais (2)Detalhamento (3)Contexto

Área de Concentração

Linha de Pesquisa

Projeto de Pesquisa

-- SELECIONE --

- ANÁLISE BIOMÉTRICA (CONCLUÍDO)
- ANÁLISE COMPARATIVA (CONCLUÍDO)
- análise funcional da diversidade (EM ANDAMENTO)
- Busca por novos candidatos a marcador molecular (EM ANDAMENTO)
- Caracterização estrutural (DESATIVADO)

Os projetos são apresentados na aba Contexto com seus respectivos status no programa.

Módulo pessoas – Menu Docentes, Discentes, Participantes externos, Egressos e Pós-Doc.

Utilizando a ferramenta gerenciar referências é possível estabelecer um período para consulta.

Imagem 1 – Período para consulta no gerenciar referências.

Painel de Módulos » Portal do Coordenador » Docentes » Gerenciar Referências

Dados do Docente

Programa: BIOLOGIA

Nome: ADRIANA

Documento: CPF

E-mail: TESTESoftware

Categoria do Docente no Programa: PERMANENTE

Ano

Período:

Na tela do gerenciar referências para docente, discente, participante externo, egresso e pos-doc (presente no portal do coordenador de programa) foi inserido o campo período que possibilita ao usuário estipular uma data início e uma data fim para fazer a busca das referências da pessoa no período estabelecido.

Ao utilizar este campo o filtro de ano deve ser desconsiderado.

Consultar Cancelar

Módulo pessoas - Menu Docente – Aba Afastamento Docente

Os registros de docentes que estavam nas situações excluídas (OUTRO MOTIVO, OUTRO TIPO DE AFASTAMENTO) foram migrados para a situação OUTRO TIPO DE AFASTAMENTO À SERVIÇO DO PPG.

Imagem 1 - Novas opções no combo 'Motivo do Afastamento' na aba de Afastamento Docente.

Painel de Módulos » Portal do Coordenador » Docente » Afastamento Docente

Listar Docentes

Dados Básicos(1) Atuação Acadêmica(2) **Afastamento Docente(3)**

*Motivo do Afastamento:

- SELECIONE--
- SELECIONE--
- ESTÁGIO PÓS-DOUTORAL
- ESTÁGIO SÊNIOR
- LICENÇA MATERNIDADE/PATERNIDADE/A ADOÇÃO
- LICENÇA PARA TRATAMENTO DA PRÓPRIA SAÚDE OU DE FAMILIARES
- OUTRO TIPO DE AFASTAMENTO A SERVIÇO DO PPG
- OUTRO TIPO DE AFASTAMENTO PESSOAL
- VISITAS PARA COLABORAÇÃO
- VISITAS TÉCNICAS

Concluir

Portal do Coordenador

Módulo pessoas - Menu participante externo

No menu de participantes externos foram feitas as seguintes alterações: i) retirada a seção para registro da titulação do cadastro (imagens 1 e 2); ii) implementação da busca de estrangeiros por e-mail (imagem 3); e iii) inclusão da informação do período no gerenciar referências (imagem 4).

Imagem 1 – Tela anterior do cadastro de participantes externos.

Titulação

Participante Externo Titulado na IES do Programa? ☐

*Nível

--SELECIONE--

*Ano da Titulação:

0

*Área de Conhecimento

- + CIÊNCIAS EXATAS E DA TERRA (10000003)
- + CIÊNCIAS BIOLÓGICAS (20000006)
- + ENGENHARIAS (30000009)
- + CIÊNCIAS DA SAÚDE (40000001)
- + CIÊNCIAS AGRÁRIAS (50000004)
- + CIÊNCIAS SOCIAIS APLICADAS (60000007)
- + CIÊNCIAS HUMANAS (70000000)
- + LINGÜÍSTICA, LETRAS E ARTES (80000002)
- + MULTIDISCIPLINAR (90000005)

*País da Instituição

Brasil

*Instituição

Cadastrar Cancelar

Imagem 2 – Tela atual do cadastro de participantes externos.

Painel de Módulos » Portal do Coordenador » Participante Externo

Dados do Participante Externo

☐ Participante Externo Estrangeiro

*Tipo de Documento *Número do Documento

*Nome

*Data de Nascimento *Sexo

*País do Documento

*Nacionalidade

Bolsa de Produtividade e Pesquisa

*E-mail

ORCID

*Abreviatura

Instituição de Ensino de Origem

O participante é vinculado a uma Instituição de Ensino Superior? ☐

Participação

*Tipo de Participação

*Início da Participação Fim da Participação

Inserir Tipo de Participação

Cadastrar Cancelar


Portal do Coordenador

Imagem 3 – Implementação da busca por e-mail no cadastro de participante externo estrangeiro de forma a aproveitar alguma pessoa que já esteja cadastrada na base de dados. (Versão 3.64.0)

Painel de Módulos » Portal do Coordenador » Participante Externo

Dados do Participante Externo

☒ Participante Externo Estrangeiro

☒ Realizar busca por email 

*E-mail Ao preencher o Email os dados pessoais serão preenchidos, caso o email informado exista na base de dados.

*Nome

*Sexo

*Nacionalidade

Bolsa de Produtividade e Pesquisa

ORCID

*Abreviatura

Imagem 4 - Na ferramenta gerenciar referências foi incluída a coluna período em referências discente.

Implementação da coluna período.

IMAGEM 1
Mestrado

Programa: ENGENHARIA
Nome: ROBSON
Documento: TESTESOFWARE
Tipo de Participação no Programa: CO-AUTOR, OUTRO, EXAMINADOR EXTERNO

Ano: 2020
Período: a

Consultar Cancelar

Discente	Tipo de Participação	Nível	Período
EVANDRO MARCOS	Coorientador	Mestrado	10/12/2019 a 07/12/2020
BRUNO PRATO	Coorientador	Mestrado	11/12/2019 a 02/07/2020

IMAGEM 2
Doutorado

Programa: ENGENHARIA
Nome: ROBSON
Documento: TESTESOFWARE
Tipo de Participação no Programa: CO-AUTOR, OUTRO, EXAMINADOR EXTERNO

Ano: 2021
Período: a

Consultar Cancelar

Discente	Tipo de Participação	Nível	Período
BRUNO PRATO	Coorientador	Doutorado	15/03/2021 a

Módulo Pessoas - Menu Discentes

No módulo de discentes foi implementado o filtro de busca por "período de matrícula", considerando a última situação de matrícula do discente cadastrada.

Imagem 1 – Busca por período de matrícula.

Painel de Módulos » Portal do Coordenador » Discentes » Listar/Alterar

[Cadastrar Discente](#)

Dados para Consulta

Ano: 2022

Discente:

Nível: -- SELECIONE --

Situação: -- SELECIONE --

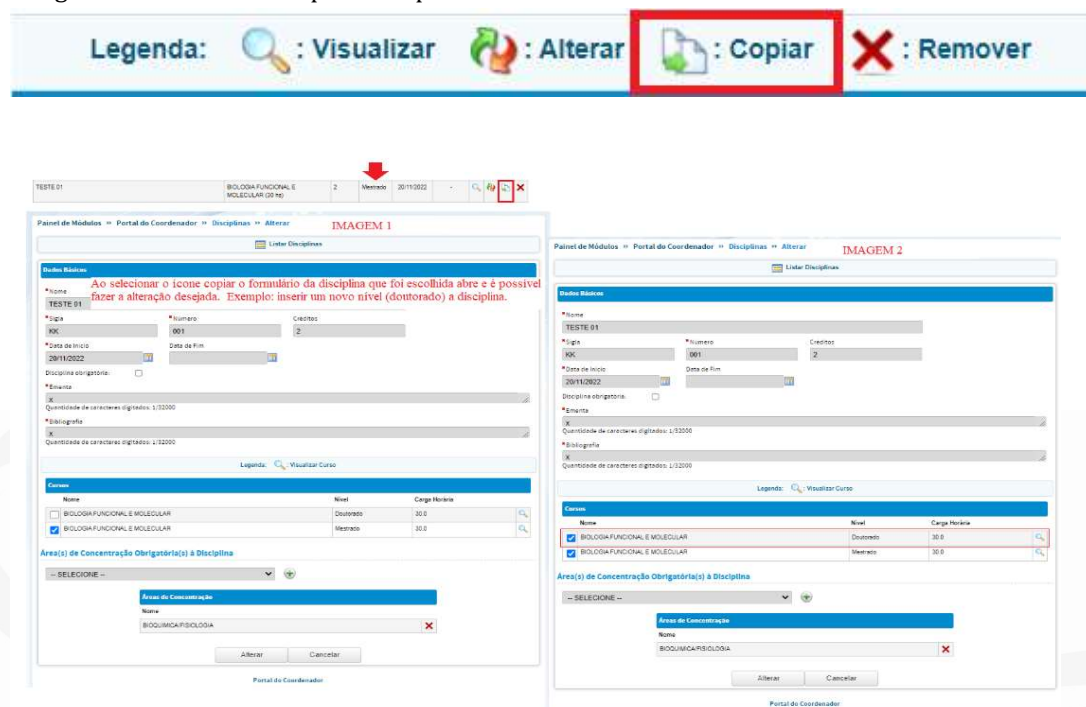
Data de Matrícula: a ? Ao utilizar este filtro o campo de ano será desconsiderado.

Consultar Cancelar

Módulo Programa - Menu disciplinas

Foi disponibilizada uma ferramenta para cópia de disciplinas que auxilia o coordenador a criar uma nova disciplina aproveitando o detalhamento da primeira cadastrada.

Imagem 1 - Ferramenta copiar disciplinas.



Perfil Pró-reitor

A funcionalidade de verificação de erros do preenchimento do coleta foi disponibilizada no perfil do Pró-reitor conforme apresentados nas imagens 1, 2, 3 a seguir.

Imagem 1 – Coleta Online – Verificar Dados.

Painel de Módulos » Portal da Instituição de Ensino

Coleta Online Solicitações Importações Apoio ao preenchimento Propostas Cadastros APCN

Homologar
Listar
Acompanhamento do Envio de Dados
Verificar Dados

Dados do usuário

O pró-reitor também poderá fazer a verificação de erros do preenchimento do programa.

Perfil: Pró-Reitor
Nome:
E-mail:
IES:

Imagem 2 – Verificação de Pendências do Coleta – Selecionar o calendário referência para a Coleta.

Painel de Módulos » Portal da Instituição de Ensino » Verificação de Pendência do Coleta

Programa:

Dados para Verificação


*Calendário Referência para a Coleta

-- SELECIONE --

Ocultar avisos? ☐ Sim ☒ Não

Verificar Cancelar

Imagem 3 – Tela que lista os menus que apresentam inconsistência no preenchimento.


 : Atualizar Pendências
  : Erro
  : Aviso
  : Corrigir Pendência

Caro(a) Coordenador(a),

As informações listadas abaixo refletem as inconsistências presentes nos dados informados de seu programa de pós-graduação. Por favor, atente para as respectivas informações apresentadas e realize os devidos ajustes para que seja possível realizar o envio da coleta de dados do ano de 2021.

 : Atualizar Pendências
  : Erro
  : Aviso
  : Corrigir Pendência

Verificação dos dados do programa concluída com sucesso.
 Foram detectados os seguintes erros/pendências que devem ser ajustados antes do envio dos dados do Programa.

 Programa	Não existem pendências.
 Instituição de Ensino	
 Proposta	Não existem pendências.
 Linha de Pesquisa	Não existem pendências.
 Docente	Não existem pendências.
 Discente	Não existem pendências.
 Participante Externo	Não existem pendências.
 Financiador	Não existem pendências.
 Projeto de Pesquisa	Não existem pendências.
 Disciplina	Não existem pendências.
 Turma	 O programa deve possuir ao menos uma turma associada.
 Trabalho de Conclusão	Não existem pendências.
 Produção Intelectual	Não existem pendências.
 Pós-Doc	Não existem pendências.
 Minter Dintler	Não existem pendências.
 Egresso	Não existem pendências.

Portal da Instituição de Ensino

Para o acompanhamento do envio dos dados do coleta de cada programa de pós-graduação, foi incluída a informação da data e hora da homologação realizada pelo pró-reitor.

Imagem 4 - Criação do campo Data/Hora da Homologação no perfil de Pró-reitor de Instituição de Ensino.

Painel de Módulos » Portal da Instituição de Ensino » Painel de Acompanhamento do Envio dos Dados do Coleta

Dados da Consulta

* Calendário:
Coleta de Informações 2020

* Instituição de Ensino:

* Programa:
Saúde

Consultar Cancelar

Painel

Programa	Data/Hora de Envio	Data/Hora da Homologação	Situações			
			Enviada	Homologado pela Pró-Reitoria	Retornada	Negada
Saúde	26/05/2021 12:58:00	26/05/2021 13:10:19	✓	✓		

Programas em Formas Associativas

Menu Docentes (programas em formas associativas)

O coordenador ou pró-reitor da IES coordenadora de um programa em forma associativa pode fazer a transferência de docentes entre as instituições participantes do programa nos moldes como já ocorre entre os discentes.

Imagem 1 - Transferência de docente.

Docente	Categoria
INSTITUIÇÃO X	
FABIO	PERMANENTE








Programas que passaram por migração (Fusão e Novo Programa)

A tabela de dados de migração é apresentada no menu dados cadastrais do programa para aqueles que passaram por esse tipo de alteração.

Imagem 1 – Informações sobre migração no menu dados cadastrais do Programa.

Painel de Módulos » Portal do Coordenador » Manutenção de Programas » Alterar

(1)Dados Básicos

(2)Endereço do Programa na Instituição

(3)Cursos

Nome: ENSINO DE CIÊNCIAS E MATEMÁTICA

Código: 17010004001P4

Coordenador(a): ELISANGELA APARECIDA PEREIRA DE MELO

Área Básica: ENSINO (90200000)

Área de Avaliação: ENSINO

Modalidade: ACADÊMICO

Modalidade de Ensino: EDUCAÇÃO PRESENCIAL

Nota do curso de Mestrado: A

Data de Recomendação: 28/09/2018

* Nome do Programa em Inglês

Postgraduate Program in Science and Mathematics Teaching

Instituição de Origem	Programa de Origem	Instituição de Destino	Programa de Destino	Tipo de Migração	Data da Migração
FUNDAÇÃO UNIVERSIDADE FEDERAL DO TOCANTINS (UFT)	ENSINO DE CIÊNCIAS E MATEMÁTICA (16003012173P0)	UNIVERSIDADE FEDERAL DO NORTE DO TOCANTINS - UFNT (UFNT)	ENSINO DE CIÊNCIAS E MATEMÁTICA (17010004001P4)	Novo Programa	21/01/2022

Página da consulta pública

Na página pública da Plataforma Sucupira (<https://sucupira.capes.gov.br/sucupira/>), opção Coleta Capes, foi incluído o tutorial de vinculação do ORCID na base de dados da CAPES.

Imagem 1 - Tutorial de vinculação do ORCID na base de dados da CAPES.

Coleta CAPES

Busque aqui filtros para as pesquisas sobre os dados em atualização dos programas de pós-graduação de nível

Ano: 2022 Instituição de Ensino Superior: Programa: Selecionar Salvar Filtros Limpar Filtros

Dados em atualização

- Dados Cadastrais do Programa
- Discentes
- Disciplinas
- Docentes
- Egressos
- Financiadores
- Linhas de Pesquisa
- Participantes Externos
- Pós-Doc
- Produções Intelectuais
- Projetos de Pesquisas
- Proposta do Programa
- Trabalhos de Conclusão
- Turmas

Dados enviados de Coleta

- Dados do Envio
- Relatórios de Dados do Envio de Coleta
- Apoio ao preenchimento
- Manual Coleta
- Tutorial (Treinamento Coleta)
- Glossário
- Tutorial (Alinhamento Orcid - Sucupira)**
- Repositório
- Catálogo de Teses e Dissertações

Contato

Telefone : 0800 43 43 43, opçJdCT

E-mail : sucupira.coleta@capes.gov.br