

MANUAL BÁSICO

PLATAFORMA STELA EXPERTA PG©

VERSÃO 1.0 NIAD/PROPII/UEMS

PLATAFORMA STELA EXPERTA

SUMÁRIO

1. OBJETIVO DO MANUAL	3
2. O QUE É A PLATAFORMA STELA EXPERTA	3
3. ACESSO A PLATAFORMA	3
4. BASE DE DADOS	4
5. TUTORIAIS PLATAFORMA STELA EXPERTA	4
6. VISÃO GERAL DA PLATAFORMA STELA EXPERTA	5
7. PERFIL DO PPG	8
8. EXIBIR GRÁFICOS	10
9. COMPARAÇÃO	14
9.1 Escolha de indicadores para visualização	16
9.2 Dados do PPG	19
9.3 Indicadores de comparação	20
9.3.1 Indicadores de comparação com PPGs de nota de avaliação diferentes e PPGs do mesmo estado e região	20
9.4 Comparação com PPGs específicos	22
10. SIMULAÇÃO	24
10.1 Telas de Simulação	32
10.2 Comparação da Simulação	32
10.3 Modificar uma Simulação	34

1. OBJETIVO DO MANUAL

Demonstrar de forma simplificada as funcionalidades da Plataforma Stela Experta PG© aos pesquisadores da Universidade Estadual de Mato Grosso do Sul.

2. O QUE É A PLATAFORMA STELA EXPERTA PG©

A Plataforma Stela Experta PG© é voltada à avaliação dos programas de pós-graduação do Brasil, compatível com a Plataforma Sucupira e o Plataforma Lattes.

A Plataforma Stela Experta PG© tem como objetivo apoiar a gestão estratégica de informações sobre os programas de pós-graduação (PPGs) da Universidade Estadual de Mato Grosso do Sul (UEMS).

Plataforma voltada a avaliação dos programas de pós-graduação pela CAPES.

O Stela Experta©-PG permitirá que a UEMS analise indicadores calculados a partir dos dados registrados pelos PPGs na Plataforma Sucupira, acompanhe a performance dos programas na quadrienal atual e a compare com a performance alcançada até o momento na nova quadrienal, bem como realize benchmarkings entre seus PPGs e os seus pares no País. Os indicadores disponibilizados estão baseados nos critérios utilizados e publicados pelas áreas de avaliação da Capes em seus respectivos documentos de área.

Essa plataforma foi desenvolvida pela Tekis Tecnologias Avançadas Ltda (StelaTek).

3. ACESSO A PLATAFORMA

O endereço de acesso à Plataforma Stela Experta PG© da UEMS é

<https://www.stelatek.com.br>

para obter acesso deve-se solicitar cadastro enviando e-mail para niad@uems.br. Será criado um login e gerado automaticamente uma senha individual, que deve ser alterada pelo usuário no primeiro acesso.

O acesso é concedido o acesso com a visão institucional (visualização d todos os PPGS da UEMS).

Quem pode obter acesso:

- Coordenadores de Programas de Pós-graduação Stricto sensu, e secretários;
- Servidores de setores da UEMS que trabalhem diretamente ligados a pós-graduação stricto sensu.

4. BASE DE DADOS

A base de dados da Plataforma é composta por pesquisadores vinculados a Pós-graduação stricto sensu, importados da Plataforma Sucupira, e em simulações de inserção de pesquisadores os dados são importados da Plataforma Lattes.

Os dados da Plataforma Sucupira são monitorados e atualizados em fluxo contínuo de forma automática.

Atualização dos dados: a data de atualização encontra-se no rodapé da página da Plataforma.

5. TUTORIAIS PLATAFORMA STELA EXPERTA PG©

Estão disponíveis materiais explicativos elaborados pelo desenvolvedor da Plataforma Stela Experta©, Canal Stela Tek LTDA, Acesse:

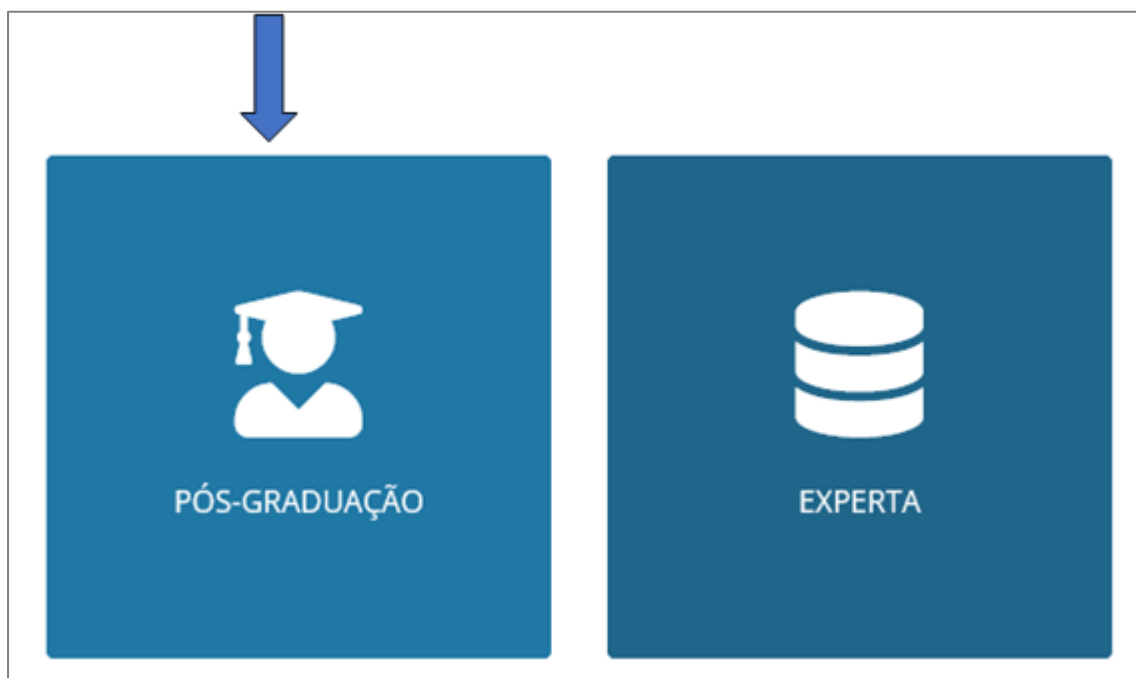
<https://www.stelatek.com.br/a-stela-experta-pg/>

Elaboração, Redação e Edição do manual

Heloiza Cristina Holgado da Silva, Núcleo de Indicadores e Análise de Dados NIAD/PROPPI/UEMS

6. VISÃO GERAL DA PLATAFORMA STELA EXPERTA PG©

A tela inicial apresenta as duas plataformas, sendo a Plataforma Stela Experta e a Plataforma Stela PG. Nesse manual iremos abordar a Plataforma específica para a Pós-graduação (PG), sendo que a Plataforma Stela Experta já possui manual.



Ao clicar em Pós-graduação são apresentados todos os PPGs stricto sensu da UEMS, com indicadores do PPG na área de avaliação, comparações com outros PPGs e médias nacionais e visão interna dos pesquisadores para cada indicador. No canto esquerdo encontra-se o conceito CAPES do PPG.

UEMS

Adminstrado

HOME / UEMS - UNIVERSIDADE ESTADUAL DE MATO GROSSO DO SUL / LISTAGEM COM 13 PROGRAMAS - UEMS - DADOS DE 2022

UEMS - UNIVERSIDADE ESTADUAL DE MATO GROSSO DO SUL

Instituição

Programa

Modalidade

Área avaliação

Nota

UEMS - UNIVERSIDADE ESTADUAL DE ...

Selecione um programa

Selecione uma modalidade

Selecione uma área avaliação

Selecione uma nota

4

AGRONOMIA (M/D)

O programa de pós-graduação em AGRONOMIA possui curso(s) de nível Mestrado e Doutorado, na modalidade acadêmico. O PPG foi criado em 2009 e atualmente é coordenado por MAIELE LEANDRO DA SILVA, é avaliado pela área CIÊNCIAS AGRÁRIAS I, área básica AGRONOMIA e recebeu nota 4 na avaliação de 2017-2020.

21,3

16,0

69,0

13,3

PERFIL DO PPG

EXIBIR GRÁFICOS

COMPARAÇÃO

SIMULAÇÕES

3

AGRONOMIA - SUSTENTABILIDADE NA AGRICULTURA (M)

O programa de pós-graduação em AGRONOMIA - SUSTENTABILIDADE NA AGRICULTURA possui curso(s) de nível Mestrado, na modalidade acadêmico. O PPG foi criado em 2013 e atualmente é coordenado por EDILSON COSTA, é avaliado pela área CIÊNCIAS AGRÁRIAS I, área básica AGRONOMIA e recebeu nota 3 na avaliação de 2017-2020.

17,3

13,7

26,7

8,7

PERFIL DO PPG

EXIBIR GRÁFICOS

COMPARAÇÃO

SIMULAÇÕES

3

DESENVOLVIMENTO REGIONAL

O programa de pós-graduação em DESENVOLVIMENTO REGIONAL PRODUTIVOS possui curso(s) de nível Mestrado e Doutorado, na modalidade acadêmico. O PPG foi criado em 2014 e atualmente é coordenado por EDILSON COSTA, é avaliado pela área PLANEJAMENTO URBANO E REGIONAL, área básica PLANEJAMENTO URBANO E REGIONAL e recebeu nota 3 na avaliação de 2017-2020.

13,3

12,3

PERFIL DO PPG

EXIBIR GRÁFICOS

3

LETRAS (M)

O programa de pós-graduação em LETRAS possui curso(s) de nível Mestrado, na modalidade acadêmico. O PPG foi criado em 2011 e atualmente é coordenado por ANDRE REZENDE BENATTI, é avaliado pela área LINGUÍSTICA E LITERATURA, área básica LETRAS e recebeu nota 3 na avaliação de 2017-2020.

27,3

26,0

135,3

23,5

PERFIL DO PPG

EXIBIR GRÁFICOS

COMPARAÇÃO

SIMULAÇÕES

5

MATEMÁTICA EM REDE NACIONAL (MP)

O programa de pós-graduação em MATEMÁTICA EM REDE NACIONAL possui curso(s) de nível Mestrado, na modalidade profissional. O PPG foi criado em 2011 e atualmente é coordenado por VIVIANE DE OLIVEIRA SANTOS, é avaliado pela área MATEMÁTICA / PROBABILIDADE E ESTATÍSTICA, área básica MATEMÁTICA e recebeu nota 5 na avaliação de 2017-2020. Este é um programa em rede.

1.380,7

1.254,3

2.638,0

372,3

PERFIL DO PPG

EXIBIR GRÁFICOS

COMPARAÇÃO

SIMULAÇÕES

5

RECURSOS NATURAIS (M/D)

O programa de pós-graduação em RECURSOS NATURAIS possui curso(s) de nível Mestrado e Doutorado, na modalidade acadêmico. O PPG foi criado em 2011 e atualmente é coordenado por ETENALDO DE OLIVEIRA SANTOS, é avaliado pela área CIÊNCIAS AMBIENTAIS, área básica CIÊNCIAS AMBIENTAIS e recebeu nota 5 na avaliação de 2017-2020.

20,0

20,0

PERFIL DO PPG

EXIBIR GRÁFICOS

«

<

1

2

>

»


Stela Experta® - Todos os direitos reservados - Os dados Sucupira foram coletados no Site CAPES a partir de 20/06/2023 e os dados CVs Lattes foram coletados no site CNPq a partir de 09/07/2023


Para obter informações detalhadas de um PG basta clicar no card do PPG escolhido. Um breve histórico do PPG será apresentado, a área de avaliação, quem é o coordenador e a nota obtida da última avaliação da CAPES. Também são demonstrados o Perfil do PPG, Gráficos, Comparações e Simulações.


4


AGRONOMIA (M/D)

O programa de pós-graduação em AGRONOMIA possui curso(s) de nível Mestrado e Doutorado, na modalidade acadêmico. O PPG foi criado em 2009 e atualmente é coordenado por MAIELE LEANDRO DA SILVA, é avaliado pela área CIÊNCIAS AGRÁRIAS I, área básica AGRONOMIA e recebeu nota 4 na avaliação de 2017-2020.

 21,3

 16,0

 69,0

 13,3

[PERFIL DO PPG](#)
[EXIBIR GRÁFICOS](#)
[COMPARAÇÃO](#)
[SIMULAÇÕES](#)

Os ícones correspondem respectivamente a:



Média de pesquisadores no quadriênio

Média de pesquisadores permanentes no quadriênio

Média de discentes matriculados no quadriênio

Média de discentes titulados no quadriênio

7. PERFIL DO PPG

Ao clicar no Item *Perfil* do PPG selecionado são apresentados os dados dos pesquisadores a ele vinculados.

Filtros podem ser aplicados para personalizar a visualização dos indicadores:

- Início: ano de início dos dados (é 2013)
- Fim: ano de término do período dos dados
- Fonte: Lattes, Sucupira
- Modalidade: Acadêmico, Profissional, Ambas as modalidades.



PERFIL DO PPG | EXIBIR GRÁFICOS | COMPARAÇÃO | SIMULAÇÕES

Início: 2022 | Fim: 2022 | Fonte: Sucupira | Modalidade: Acadêmica | **Filtrar**

Exportar dados

O programa de pós-graduação em ZOOTECNIA possui curso(s) de nível Mestrado, na modalidade acadêmico. O PPG foi criado em 2011 e atualmente é coordenado por FABIANA DE ANDRADE MELO STERZA, é avaliado pela área ZOOTECNIA / RECURSOS PESQUEIROS, área básica ZOOTECNIA e recebeu nota 3 na avaliação de 2017-2020.

14,0 | 12,7 | 40,7 | 6,0

DOCENTES DO PPG NO PERÍODO DE 2013 A 2022									
NOME	CATEGORIA	NO PPG EM 2022	PPGS EM 2022	INDARTIGO MÉDIO	MÉDIA ARTIGOS B4+	MÉDIA LIVROS	MÉDIA ANAIS DE EVENTOS	MÉDIA PATENTES	ARTIGOS A
[REDACTED]	Permanente	Sím	1	1,30	1,90	0,00	0,80	0,00	14

Exportação: Os dados podem ser exportados no formato de planilha eletrônica (XLS).

Colunas

- Nome do pesquisador;
- Categoria: histórico da categoria (permanente, colaborador, visitante). A categoria varia de acordo com o período selecionado no filtro de início e fim.
- NO PPG EM 2022: apresenta a categoria atual do pesquisador no PPG;
- PPGS EM 202: demonstra em quantos PPGs o pesquisador atua. Para saber o nome do PPG basta clicar na quantidade;
- INDARTIGO MÉDIO: índice de produtividade médio
- Média Artigos B4+, acima de B4
- Média livros;
- Média de Anais de eventos;
- Média de patentes;
- Artigos A: quantidade de artigos A.

8. EXIBIR GRÁFICOS

5

MATEMÁTICA EM REDE NACIONAL (MP)

O programa de pós-graduação em MATEMÁTICA EM REDE NACIONAL possui curso(s) de nível Mestrado, na modalidade profissional. O PPG foi criado em 2011 e atualmente é coordenado por VIVIANE DE OLIVEIRA SANTOS, é avaliado pela área MATEMÁTICA / PROBABILIDADE E ESTATÍSTICA, área básica MATEMÁTICA e recebeu nota 5 na avaliação de 2017-2020. Este é um programa em rede.

 1.380,7

 1.254,3

 2.638,0

 372,3

[PERFIL DO PPG](#)
[EXIBIR GRÁFICOS](#)
[COMPARAÇÃO](#)
[SIMULAÇÕES](#)

- Filtros para exibir gráficos:
 - Início: ano de início dos dados
 - Fim: ano de término do período dos dados
 - Fonte: Lattes, Sucupira
 - Modalidade: Acadêmico, Profissional, Ambas as modalidades
 - Qualis: 2013-2016, 2017-2020

UNIVERSIDADE ESTADUAL DE MATO GROSSO DO SUL / AGRONOMIA - M/D / [PERFIL DO PPG](#)

CIÊNCIAS AGRÁRIAS I (M/D - nota 4) - Início em: 2009

PERFIL DO PPG EXIBIR GRÁFICOS COMPARAÇÃO SIMULAÇÕES

Fim: 2022 Fonte: Sucupira Modalidade: Acadêmica [Filtrar](#)

ão em AGRONOMIA possui curso(s) de nível Mestrado e Doutorado, na modalidade acadêmico. O PPG foi criado em 2009 e atualmente é coordenado por MAIELE LEANDRO DA SILVA, é avaliado pela área CIÊNCIAS AGRÁRIAS I, área básica -2020.

69,0 13,3

Os seguintes gráficos são apresentados:

Gráficos de perfil:

- Pesquisadores do PPG por ano (permanente, colaborador, visitante)
- Discentes titulados por ano no PPG;
- Discentes matriculados por ano;
- Participantes externos ao PPG por ano (co-autor, pós-doutorado, examinador externo, coorientador, outro);
- Pessoas do PPG (%);
- Pessoas do PPG por gênero (%);
- Pessoas do PPG por nacionalidade (%);
- Pesquisadores permanentes do PPG exclusivos por ano;

Gráficos de produções:

- Produção bibliográficos dos pesquisadores permanentes por ano (artigo em periódico, trabalhos em anais, artigo em jornal ou revista, capítulo de livro, livro e outros);
- Artigos por estrado Qualis por ano dos pesquisadores permanentes;

- Produção técnica dos pesquisadores permanentes por ano (apresentação de trabalho, serviços técnicos, programa de rádio ou tv, curso de curta duração, organização de evento, desenvolvimento de técnica, relatório de pesquisa, editoria e outros);
- Produção artística dos pesquisadores permanentes por ano (artes cênicas, outra produção cultural);
- Produção bibliográfica dos pesquisadores permanentes com participação de discentes e egressos por ano (egressos Sucupira, egressos identificados, discentes);
- Produção técnica dos pesquisadores permanentes com participação de discentes e egressos por ano (egressos Sucupira, egressos identificados, discentes);
- Total de artigos A (A1 a A4) dos pesquisadores permanentes;
- Quantidade de pesquisadores permanentes com artigos por faixas de estratos Qualis.

Gráfico de indicador:

- IndArtigo dos pesquisadores permanentes do PPG, apresentado individualmente e agrupados em grupos. Média ponderada dos artigos em periódicos. Fórmula:

$$A1*1 + A2*0,85 + A3*0,7 + A4*0,55 + B1*0,4 + B2*0,3 + B3*0,2 + B4*0,1 + C*0$$

Gráficos de comparações:

Compara o PPG com programas com mesma nota, nota maior e notas inferiores, também compara com os PPGs do Brasil da mesma região e no mesmo estado da federação.

- Comparação do IndArtigo médio dos pesquisadores permanentes com outros PPGs da mesma área (sem redundância)
 Fórmula: $A1*1 + A2*0,85 + A3*0,7 + A4*0,55 + B1*0,4 + B2*0,3 + B3*0,2 + B4*0,1 + C*0$
- Comparação da média de artigos A (A1 a A4) por pesquisadores permanentes com outros PPGs da mesma área (sem redundância, com redundância)
 Sem redundância o artigo é computado apenas uma 1 vez, independente se os autores pertencem todos aos PPG
 Com redundância o artigo é computado de acordo com a quantidade de autores vinculados ao PPG

OBS: pode-se eliminar categorias dos gráficos, sendo visualizado somente as categorias que foram escolhidas.

Exportação dos gráficos:

- Formatos de exportação: png, jpg, svg, pdf

PPG = AGRONOMIA - Área: CIÊNCIAS AGRÁRIAS I (M/D - nota 4) - Início em: 2009

PERFIL DO PPG

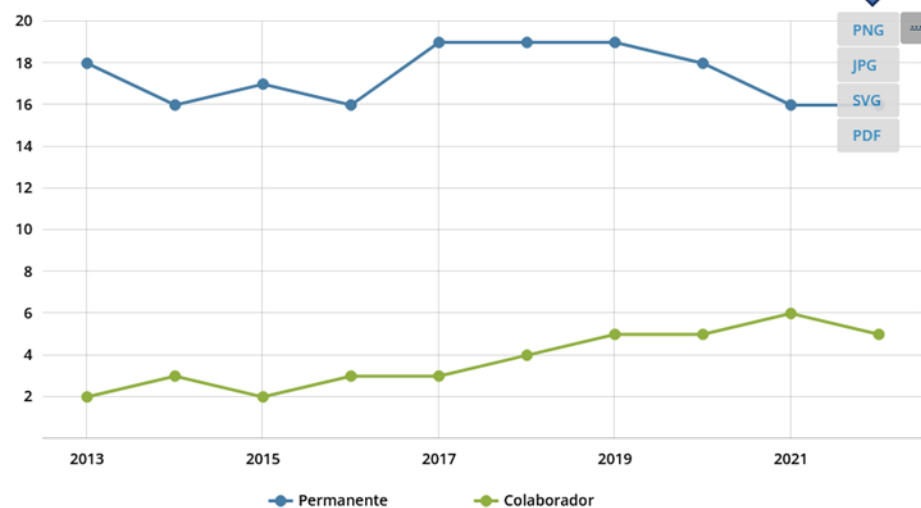
EXIBIR GRÁFICOS

COMPARAÇÃO

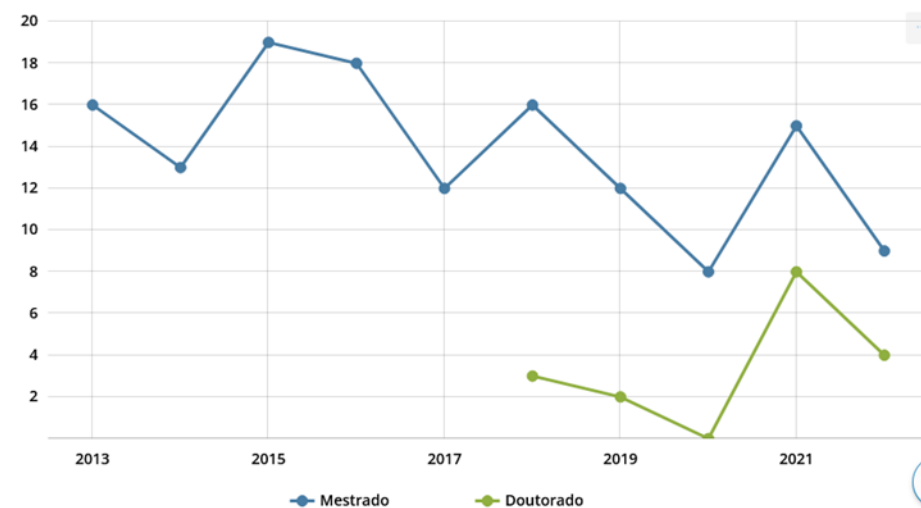
SIMULAÇÕES

Início: 2013 | Fim: 2022 | Fonte: Sucupira | Modalidade: Acadêmica | Qualis: Qualis 2017 a 2020 | Filtrar

Docentes do PPG por ano



Discentes titulados por ano no PPG



9. COMPARAÇÃO

4

EDUCAÇÃO (MP)

O programa de pós-graduação em EDUCAÇÃO possui curso(s) de nível Mestrado, na modalidade profissional. O PPG foi criado em 2013 e atualmente é coordenado por KATIA CRISTINA NASCIMENTO FIGUEIRA, é avaliado pela área EDUCAÇÃO, área básica EDUCAÇÃO e recebeu nota 4 na avaliação de 2017-2020.

26,0

24,3

83,0

20,5

PERFIL DO PPG

EXIBIR GRÁFICOS

COMPARAÇÃO

SIMULAÇÕES



HOME / UEMS - UNIVERSIDADE ESTADUAL DE MATO GROSSO DO SUL / RECURSOS NATURAIS - M/D / **COMPARAÇÃO**

PPG = RECURSOS NATURAIS - Área: CIÊNCIAS AMBIENTAIS (M/D - nota 5) - Início em: 2010

PERFIL DO PPG EXIBIR GRÁFICOS **COMPARAÇÃO** SIMULAÇÕES

Fonte: Sucupira Modalidade: Acadêmica Área básica: CIÊNCIAS AMBIENTAIS Qualis: Qualis 2017 a 2020 Filtrar

Exportar dados

Pesquisar indicadores	PPG			vs Média nacional dos programas nota 5			ADICIONAR PROGRAMA
	2013 - 2016	2017 - 2020	2021 - 2022	2013 - 2016	2017 - 2020	2021 - 2022	
Média ponderada de artigos (IndArtigo) por DPs e por ano	2,06	2,37 ↑	2,27 ↓	1,90 ↑	2,56 ↓	2,41 ↓	

São apresentados diversos indicadores do programa com comparação nacional com PPGs de mesma nota e dados de outros PPGs para comparação.

OBS: essas comparações podem ser personalizadas.

Alguns filtros podem ser aplicados para personalizar a comparação:

- Fonte: Lattes, Sucupira
- Modalidade: Acadêmico, Profissional, Ambas as modalidades
- Área básica: *de acordo com a área do PPG*
- Qualis: 2013 a 2016; 2017 a 2020; (de acordo com as classificações no período apresentado)

Exportar dados permite baixar as comparações no formato de planilha eletrônica (XLS).

Coluna 1 traz a descrição dos indicadores

- Alguns indicadores são calculados por ano enquanto que outros por período, favor observar as informações constantes no detalhamento do indicador.

HOME / UEMS - UNIVERSIDADE ESTADUAL DE MATO GROSSO DO SUL / RECURSOS NATURAIS - M/D / COMPARAÇÃO

PPG = RECURSOS NATURAIS - Área: CIÊNCIAS AMBIENTAIS (M/D - nota 5) - Início em: 2010


PERFIL DO PPG EXIBIR GRÁFICOS **COMPARAÇÃO** SIMULAÇÕES

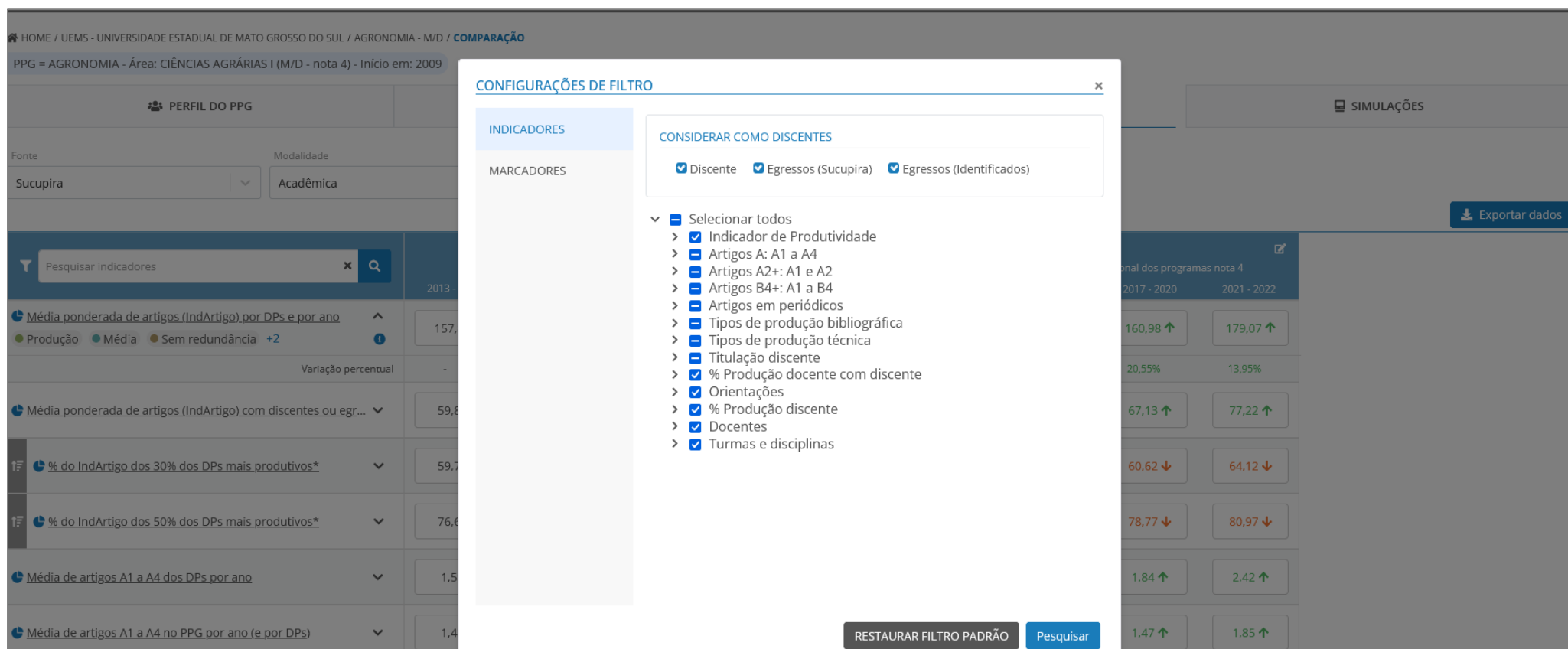
Fonte: Sucupira Modalidade: Acadêmica Área básica: CIÊNCIAS AMBIENTAIS Qualis: Qualis 2017 a 2020 Filtrar

Exportar dados

Pesquisar indicadores	PPG			vs Média nacional dos programas nota 5			ADICIONAR PROGRAMA
	2013 - 2016	2017 - 2020	2021 - 2022	2013 - 2016	2017 - 2020	2021 - 2022	
Média ponderada de artigos (IndArtigo) por DPs e por ano	2.06	2.37 ↑	2.27 ↓	1.90 ↑	2.56 ↓	2.41 ↓	

9.1 Escolha de indicadores para visualização

- Clicar em  ao lado da caixa de busca de indicadores;
- Na caixa de seleção escolher os indicadores que deseja e clicar em Pesquisar.



HOME / UEMS - UNIVERSIDADE ESTADUAL DE MATO GROSSO DO SUL / AGRONOMIA - M/D / COMPARAÇÃO

PPG = AGRONOMIA - Área: CIÊNCIAS AGRÁRIAS I (M/D - nota 4) - Início em: 2009

PERFIL DO PPG

Fonte: Sucupira Modalidade: Acadêmica

Pesquisar indicadores

2013 -

Média ponderada de artigos (IndArtigo) por DPs e por ano

Produção Média Sem redundância +2

Variação percentual -

Média ponderada de artigos (IndArtigo) com discentes ou egr...

% do IndArtigo dos 30% dos DPs mais produtivos*

% do IndArtigo dos 50% dos DPs mais produtivos*

Média de artigos A1 a A4 dos DPs por ano

Média de artigos A1 a A4 no PPG por ano (e por DPs)

CONFIGURAÇÕES DE FILTRO

INDICADORES

MARCADORES

CONSIDERAR COMO DISCENTES

☒ Discente ☒ Egressos (Sucupira) ☒ Egressos (Identificados)

☒ Selecionar todos

- ☒ Indicador de Produtividade
- ☒ Artigos A: A1 a A4
- ☒ Artigos A2+: A1 e A2
- ☒ Artigos B4+: A1 a B4
- ☒ Artigos em periódicos
- ☒ Tipos de produção bibliográfica
- ☒ Tipos de produção técnica
- ☒ Titulação discente
- ☒ % Produção docente com discente
- ☒ Orientações
- ☒ % Produção discente
- ☒ Docentes
- ☒ Turmas e disciplinas

RESTAURAR FILTRO PADRÃO


Pesquisar

Exportar dados

Simulações

Final dos programas nota 4

	2017 - 2020	2021 - 2022
160,98 ↑	179,07 ↑	
20,55%	13,95%	
67,13 ↑	77,22 ↑	
60,62 ↓	64,12 ↓	
78,77 ↓	80,97 ↓	
1,84 ↑	2,42 ↑	
1,47 ↑	1,85 ↑	

- Ao lado esquerdo do nome de cada Indicador consta o símbolo  ao clicar nele é apresentado um gráfico com a evolução do indicador selecionado:
 - O gráfico pode ser baixado nos formatos PNG, JPG, SVG e PDF.
 - O gráfico é personalizado, ao clicar na legenda os respectivos dados são desabilitados.

HOME / UEMS - UNIVERSIDADE ESTADUAL DE MATO GROSSO DO SUL / AGRONOMIA - M/D / **COMPARAÇÃO**


PPG = AGRONOMIA - Área: CIÊNCIAS AGRÁRIAS I (M/D - nota 4) - Início em: 2009

PERFIL DO PPG EXIBIR GRÁFICOS **COMPARAÇÃO** SIMULAÇÕES

Fonte: Sucupira Modalidade: Acadêmica Área básica: Selecione uma área básica Qualis: Qualis 2017 a 2020 Filtrar Exportar dados

Pesquisar indicadores

	PPG			vs Média nacional dos programas nota 4			ADICIONAR PROGRAMA
	2013 - 2016	2017 - 2020	2021 - 2022	2013 - 2016	2017 - 2020	2021 - 2022	
Média ponderada de artigos (IndArtigo) por DP e por ano	157,88	194,06 ↑	204,06 ↑	124,87 ↑	160,98 ↑	179,07 ↑	
Produção Média Sem redundância +2							
Varição percentual	-	22,92%	5,15%	26,43%	20,55%	13,95%	

- Ao clicar na seta ao lado do nome do indicador são apresentadas informações essenciais para a compreensão do cálculo do indicador.
- Ao clicar no símbolo  são apresentadas mais informações sobre o indicador.

OBS: Indicadores sem redundância apresentam a produção do PPG, Indicadores com redundância é uma visão do indivíduo.

Ex: quantidade de artigos sem redundância é computado somente uma vez, com redundância é computado de acordo com a quantidade de pesquisadores permanentes do PPG que são autores e coautores do artigo

- Ao clicar no nome do indicador são apresentadas as contribuições de cada pesquisador permanente (DP) para com o indArtigo.

HOME / UEMS - UNIVERSIDADE ESTADUAL DE MATO GROSSO DO SUL / RECURSOS NATURAIS - M/D / COMPARAÇÃO / **INDARTIGO MÉDIO**



PPG = RECURSOS NATURAIS - Área: CIÊNCIAS AMBIENTAIS (M/D - nota 5) - Início em: 2010

PERFIL DO PPG EXIBIR GRÁFICOS **COMPARAÇÃO** SIMULAÇÕES

Fonte: Sucupira Modalidade: Acadêmica Área básica: CIÊNCIAS AMBIENTAIS Qualis: Qualis 2017 a 2020 Filtrar

Voltar Exportar dados

Contribuição dos docentes para o indicador: 'média ponderada de artigos (IndArtigo) por DPs e por ano' ⓘ

NOME	CATEGORIA	2013 - 2016	2017 - 2020	2021 - 2022
 CLAUDIA ANDREA LIMA CARDOSO	Permanente	11,58	20,21	18,05
 SANDRO MARCIO LIMA	Permanente	7,93	9,65	6,02

- Ao clicar no valor atribuído a cada pesquisador é apresentado a produção vinculada (título, ano, tipo de produção, estrato, nome do periódico, coautores), tais dados podem ser exportados em formato XLS.

Também são apresentadas as comparações do PPG com outros do mesmo estado da federação, programas com a mesma nota, com nota superior e inferior e programas brasileiros.

MÉDIA DOS PROGRAMAS DO ESTADO MS	2,27	3,63	3,73
MÉDIA NACIONAL DOS PROGRAMAS NOTA 5	2,34	3,22	2,98
MÉDIA NACIONAL DOS PROGRAMAS NOTA 6	2,39	2,86	3,54
MÉDIA DOS PROGRAMAS DA REGIÃO CENTRO-OESTE	2,17	2,77	3,08
MÉDIA NACIONAL DOS PROGRAMAS NOTA 4	1,72	2,39	2,89
MÉDIA DOS PROGRAMAS DO PAÍS	1,80	2,37	2,64
MÉDIA DO PPG RECURSOS NATURAIS (UEMS)	2,06	2,37	2,27

9.2 Dados do PPG

Coluna 2 traz os dados do PPG da UEMS

- Os valores com setas verdes ou vermelhas ao lado indicam se o indicador/variação do indicador é positivo ou não, quando comparado ao período anterior.
- Para alguns indicadores com asteriscos a sua leitura deve ser feita de forma invertida: valor menor é melhor; valor maior é pior.

Ao clicar nos valores é apresentado a contribuição de cada pesquisador para o indicador. Também são apresentadas as comparações do PPG com outros do mesmo estado da federação, programas com a mesma nota, com nota superior e inferior e programas brasileiros.

HOME / UEMS - UNIVERSIDADE ESTADUAL DE MATO GROSSO DO SUL / RECURSOS NATURAIS - M/D / COMPARAÇÃO

PPG = RECURSOS NATURAIS - Área: CIÊNCIAS AMBIENTAIS (M/D - nota 5) - Início em: 2010

PERFIL DO PPG EXIBIR GRÁFICOS **COMPARAÇÃO** SIMULAÇÕES

Fonte: Sucupira Modalidade: Acadêmica Área básica: CIÊNCIAS AMBIENTAIS Qualis: Qualis 2017 a 2020 Filtar

Exportar dados

Pesquisar indicadores

	PPG			vs Média nacional dos programas nota 5			ADICIONAR PROGRAMA
	2013 - 2016	2017 - 2020	2021 - 2022	2013 - 2016	2017 - 2020	2021 - 2022	
Média ponderada de artigos (IndArtigo) por DP e por ano	2,06	2,37 ↑	2,27 ↓	1,90 ↑	2,56 ↓	2,41 ↓	

9.3 Indicadores de comparação

Coluna 3 traz os dados referentes a média nacional dos programas com a mesma nota do PPG da UEMS selecionado (por padrão, mas isso pode ser modificado)

- Os valores com setas verdes ou vermelhas ao lado indicam se o indicador ou variação do indicador é positivo ou não, quando comparado ao período anterior.
- Para alguns indicadores com asteriscos a sua leitura deve ser feita de forma invertida: valor menor é melhor; valor maior é pior.



- Ao clicar nos valores correspondentes a média nacional são apresentados gráficos e a listagem com os nomes dos PPGs da mesma área básica e mesma nota com seus respectivos indicadores. A partir disso tem-se o posicionamento do PPG da UEMS quando comparado aos demais no Brasil.
- A visualização dos gráficos é personalizada, bastando clicar no item desejado.
- Listagem dos PPGs pode ser exportada em XLS, gráficos podem ser baixados nos formatos PNG, JPG, SVG e PDF.

9.3.1 Indicadores de comparação com PPGs de nota de avaliação diferente e com PPGS do mesmo estado e região

- Clicar no ícone

HOME / UEMS - UNIVERSIDADE ESTADUAL DE MATO GROSSO DO SUL / AGRONOMIA - M/D / COMPARAÇÃO

PPG = AGRONOMIA - Área: CIÊNCIAS AGRÁRIAS I (M/D - nota 4) - Início em: 2009

PERFIL DO PPG EXIBIR GRÁFICOS COMPARAÇÃO SIMULAÇÕES

Fonte: Sucupira Modalidade: Acadêmica Área básica: Selecione uma área básica Qualis: Qualis 2017 a 2020 Filtros Exportar dados

Pesquisar indicadores

	2013 - 2016	2017 - 2020
Média ponderada de artigos (IndArtigo) por DPs e por ano	157,88	194,06 ↑
Média ponderada de artigos (IndArtigo) com discentes ou egr...	59,80	67,46 ↑
% do IndArtigo dos 30% dos DPs mais produtivos*	59,74	84,04 ↓

Selecione uma Media

vs Média nacional dos programas nota 4

Cancelar Aplicar

- Escolher a comparação que deseja e clique em Aplicar

HOME / UEMS - UNIVERSIDADE ESTADUAL DE MATO GROSSO DO SUL / AGRONOMIA - M/D / COMPARAÇÃO

PPG = AGRONOMIA - Área: CIÊNCIAS AGRÁRIAS I (M/D - nota 4) - Início em: 2009

PERFIL DO PPG EXIBIR GRÁFICOS COMPARAÇÃO SIMULAÇÕES

Fonte: Sucupira Modalidade: Acadêmica Área básica: Selecione uma área básica Qualis: Qualis 2017 a 2020 Filtros Exportar dados

Pesquisar indicadores

	2013 - 2016	2017 - 2020
Média ponderada de artigos (IndArtigo) por DPs e por ano	157,88	194,06 ↑
Média ponderada de artigos (IndArtigo) com discentes ou egr...	59,80	67,46 ↑
% do IndArtigo dos 30% dos DPs mais produtivos*	59,74	84,04 ↓
% do IndArtigo dos 50% dos DPs mais produtivos*	76,66	92,64 ↓
Média de artigos A1 a A4 dos DPs por ano	1,58	2,15 ↑

Selecione uma Media

- vs Média nacional dos programas nota 4
- vs Média nacional dos programas nota 4**
- vs Média nacional dos programas nota 5
- vs Média nacional dos programas nota 3
- vs Média dos programas do país
- vs Média dos programas da região Centro-Oeste
- vs Média dos programas do estado MS

- Ao clicar nos valores correspondentes são apresentados gráficos e a listagem com os nomes dos PPGs da mesma área básica e os respectivos indicadores de acordo com o critério que foi escolhido na comparação. A partir disso tem-se o posicionamento do PPG da UEMS quando comparado aos demais.

9.4 Comparação com PPGs específicos

Coluna 4 permite adicionar PPGs específicos com notas de avaliação diferentes (maior ou menor), para que seja realizada a comparação dos indicadores.

HOME / UEMS - UNIVERSIDADE ESTADUAL DE MATO GROSSO DO SUL / RECURSOS NATURAIS - M/D / **COMPARAÇÃO**

PPG = RECURSOS NATURAIS - Área: CIÊNCIAS AMBIENTAIS (M/D - nota 5) - Início em: 2010

PERFIL DO PPG EXIBIR GRÁFICOS **COMPARAÇÃO** SIMULAÇÕES

Fonte: Sucupira Modalidade: Acadêmica Área básica: CIÊNCIAS AMBIENTAIS Qualis: Qualis 2017 a 2020 Filtrar Exportar dados

Pesquisar indicadores

	PPG			vs Média nacional dos programas nota 5			ADICIONAR PROGRAMA
	2013 - 2016	2017 - 2020	2021 - 2022	2013 - 2016	2017 - 2020	2021 - 2022	
Média ponderada de artigos (IndArtigo) por DPs e por ano	2,06	2,37 ↑	2,27 ↓	1,90 ↑	2,56 ↓	2,41 ↓	

- Clique em **Adicionar Programa**, a opção de escolha entre **Programas oficiais** e **Meus programas simulados** é apresentada.

vs Média nacional dos programas nota 4

Selecione um programa para comparar x

☒ Programas oficiais ☐ Meus programas simulados

UFSM - AGRICULTURA DE PRECISÃO (MP - Nota 4) v

Cancelar Comparar

OBS: os detalhamentos por pesquisador somente são apresentados para os membros da instituição, membros externos com acesso ao Stela PG de outras IES não conseguem visualizar o detalhamento dos PPGs da UEMS e vice-versa.


10. SIMULAÇÃO


Para criar uma Simulação deve-se escolher o PPG a partir do qual os pesquisadores vinculados podem ser importados/excluídos/acrescidos outros pesquisadores externos ao PPG.


4


AGRONOMIA (M/D)


O programa de pós-graduação em AGRONOMIA possui curso(s) de nível Mestrado e Doutorado, na modalidade acadêmico. O PPG foi criado em 2009 e atualmente é coordenado por MAIELE LEANDRO DA SILVA, é avaliado pela área CIÊNCIAS AGRÁRIAS I, área básica AGRONOMIA e recebeu nota 4 na avaliação de 2017-2020.

 21,3

 16,0


 69,0


 13,3


[PERFIL DO PPG](#) [EXIBIR GRÁFICOS](#) [COMPARAÇÃO](#) [SIMULAÇÕES](#) 


HOME / UEMS - UNIVERSIDADE ESTADUAL DE MATO GROSSO DO SUL / AGRONOMIA - M/D / [SIMULAÇÕES](#)

PPG = AGRONOMIA - Área: CIÊNCIAS AGRÁRIAS I (M/D - nota 4) - Início em: 2009


 PERFIL DO PPG

 EXIBIR GRÁFICOS

 COMPARAÇÃO

 **SIMULAÇÕES**

Nova Simulação



- Clique Nova Simulação

The screenshot displays the UEMS (Universidade Estadual de Mato Grosso do Sul) simulation interface. The top navigation bar includes links for HOME, UEMS, AGRONOMIA, and SIMULAÇÕES. The main content area shows a sidebar with 'PERFIL DO PPG' and 'EXIBIR GRÁFICOS', and a central panel with 'COMPARAÇÃO' and 'SIMULAÇÕES'. A 'Nova Simulação' button is visible in the top right. The main panel displays a 'Cópia de AGRONOMIA treinamento - Em edição' section. A modal dialog box titled 'NOVA SIMULAÇÃO' is open, providing instructions on creating a new simulation. It includes two dropdown menus: 'Ano de início da simulação' (set to 2013) and 'Conjunto inicial de docentes que participarão do programa simulado' (set to 'Considerar todos os docentes que pertenceram ao PPG entre os anos de 2013 a 2022'). The dialog also features 'Cancelar' and 'Confirmar' buttons.

HOME / UEMS - UNIVERSIDADE ESTADUAL DE MATO GROSSO DO SUL / AGRONOMIA - M/D / SIMULAÇÕES

PPG = AGRONOMIA - Área: CIÊNCIAS AGRÁRIAS I (M/D - nota 4) - Início em: 2009

PERFIL DO PPG EXIBIR GRÁFICOS COMPARAÇÃO SIMULAÇÕES

Nova Simulação

Cópia de AGRONOMIA treinamento - Em edição

Simulação a partir do "programa de pós-graduação em AGRONOMIA possui curso(s) de nível Mestrado e Doutorado, na modalidade acadêmico. O PPG foi criado em 2009 e atualmente é coordenado por MAIELE LEANDRO DA SILVA, avaliado pela área CIÊNCIAS AGRÁRIAS I, área básica AGRONOMIA e recebeu na avaliação de 2017-2020."

PERFIL DA SIMULAÇÃO EXIBIR GRÁFICOS COMPARAÇÃO

Criado por Administrador UEMS em 27/06/2023

NOVA SIMULAÇÃO

A Nova simulação será criada a partir dos dados de um programa existente, será necessário definir qual ano de início do programa simulado e qual o conjunto de docentes que será utilizado como ponto de partida do programa simulado. Estas informações podem ser alteradas posteriormente.

Ano de início da simulação Conjunto inicial de docentes que participarão do programa simulado

2013 Considerar todos os docentes que pertenceram ao PPG entre os anos de 2013 a 2022

Cancelar Confirmar

- Selecionar o ano de início da simulação
- Escolher qual das 2 opções de conjunto de pesquisadores que constarão na Simulação:
 - Considerar apenas pesquisadores atuais, ou seja, que atuam no ano de 2022;
 - Considerar todos os pesquisadores que pertencem ao PPG entre os anos de 2013 a 2022. (período dependente do ano de início escolhido)

HOME / UEMS - UNIVERSIDADE ESTADUAL DE MATO GROSSO DO SUL / AGRONOMIA - M/D / **SIMULAÇÕES**

PPG = AGRONOMIA - Área: CIÊNCIAS AGRÁRIAS I (M/D - nota 4) - Início em: 2009

PERFIL DO PPG EXIBIR GRÁFICOS COMPARAÇÃO **SIMULAÇÕES**

CONFIGURAÇÃO

CONFIGURAÇÕES DA SIMULAÇÃO

Programa de origem: AGRONOMIA Nome da simulação: Cópia de AGRONOMIA

Área de avaliação do programa simulado: CIÊNCIAS AGRÁRIAS I Área básica do programa simulado: AGRONOMIA Ano de início do programa simulado: 2021

Texto descritivo sobre o programa simulado

Simulação a partir do "programa de pós-graduação em AGRONOMIA possui curso(s) de nível Mestrado e Doutorado, na modalidade acadêmico. O PPG foi criado em 2009 e atualmente é coordenado por MAIELE LEANDRO DA SILVA, é avaliado pela área CIÊNCIAS AGRÁRIAS I, área básica AGRONOMIA e recebeu nota 4 na avaliação de 2017-2020."

Fechar Próximo

Na Configuração da Simulação pode-se alterar as descrições.

- Clicar em Próximo para seguir os próximos passos.

Serão apresentados todos os pesquisadores vinculados ao PPG, de acordo com o critério escolhido no início da simulação.

- Pode-se realizar uma busca na listagem de pesquisadores apresentados.



- Para cada pesquisador é apresentado o ícone de edição e exclusão
- Com a edição pode-se alterar a categoria do pesquisador no programa (permanente, visitante ou colaborador) para cada ano analisado na simulação
- Com a exclusão pode-se excluí-lo da simulação

Vale destacar que a exclusão do pesquisador é somente na simulação e não implicará em alteração de dados nos outros campos ou parte do sistema.

HOME / UEMS - UNIVERSIDADE ESTADUAL DE MATO GROSSO DO SUL / AGRONOMIA - M/D / **SIMULAÇÕES**

PPG = AGRONOMIA - Área: CIÊNCIAS AGRÁRIAS I (M/D - nota 4) - Início em: 2009

PERFIL DO PPG EXIBIR GRÁFICOS COMPARAÇÃO **SIMULAÇÕES**

DOCENTES

Nome: Pessoas externas:

2021 - 2023						
NOME E CATEGORIA DO DOCENTE	PPGs EM 2023	INDARTIGO MÉDIO	MÉDIA ARTIGOS B4+	MÉDIA LIVROS	MÉDIA DE PUBLICAÇÕES EM ANAIS DE EVENTOS	MÉDIA PATENTES
Colaborador: 2021, 2022, 2023	1	23.33	0.33	0.00	2.67	0.00

Ícone de edição e exclusão

- Ao clicar em **Adicionar pessoas do programa**, os pesquisadores que foram excluídos na simulação podem ser adicionados;
- Ao Clicar em **Adicionar pessoas externas** ao programa, pesquisadores podem ser adicionados à simulação:
- A busca por pesquisadores é realizada pelo nome ou ID do lattes.


Pessoas externas ao programa

Nome
Nível de titulação

Informe um nome ou digite o ID Lattes da pessoa
Doutorado
Filtrar

Informe ao menos 3 caracteres para realizar a busca

Nome	INDARTIGO MÉDIO	MÉDIA ARTIGOS B4+	MÉDIA LIVROS	MÉDIA ANAIS DE EVENTOS	MÉDIA PATENTES
------	--------------------	----------------------	-----------------	---------------------------	-------------------

Após encontrar o pesquisador que deseja adicionar clique no ícone  , no canto direito inferior

Pessoas externas ao programa

Nome
Nível de titulação

Informe um nome ou digite o ID Lattes da pessoa
Doutorado
Filtrar

Informe ao menos 3 caracteres para realizar a busca

Nome	INDARTIGO MÉDIO	MÉDIA ARTIGOS B4+	MÉDIA LIVROS	MÉDIA ANAIS DE EVENTOS	MÉDIA PATENTES
[REDACTED]	0,80	1,25	0,00	1,50	0,00

Ícone de pessoa com checkmark no canto direito inferior

- Informar a qual categoria (permanente, visitante ou colaborador) irá pertencer o pesquisador. Essa categoria será atribuída para o período completo analisado na simulação.

Alterar categoria ×

Docente

Avançado

☐

Apartir de

2020 ▼

Categoria

Permanente ▼

CancelarSalvar

Ao clicar em Avançado é solicitado a categoria (permanente, visitante ou colaborador) da qual o pesquisador irá pertence por cada ano do período analisado.

Pessoas externas ao programa

Nome

sandro marcio





Nível de titulação

Doutorado

Filtrar

Informe ao menos 3 caracteres para realizar a busca

Nome

 [Redacted]
Doutorado - Física - USP/Brasil - 2003 [Redacted]
Doutorado - Ciências da Educação - UA/Paragu [Redacted]
Doutorado - Física - USP/Brasil - 2009 [Redacted]
Doutorado - Estudos Linguísticos - UFMG/Bras [Redacted]
Doutorado - Philosophie - UNI-LEIPZIG/Aleman [Redacted]
Doutorado - Administração de Empresas - USP [Redacted]
Doutorado - Ciências da Computação - USP/Br

Alterar categoria

Docente

[Redacted]

Avançado



Ano

Categoria Oficial

Categoria Simulada

☒ 2021

-

Permanente

☒ 2022

-

Permanente

☒ 2023

-

Permanente

Cancelar

Salvar

MÉDIA ANAIS DE
EVENTOSMÉDIA
PATENTES

0,00

0,00



0,00

0,00



0,00

0,00



0,00

0,00



0,00

0,00



0,00

0,00



1,67

0,00



<<

<

1

>

>>

10 itens por página

Fechar

Após concluir as inserções e/ou exclusões clicar em **Próximo**, para que sejam calculados automaticamente os Indicadores

HOME / UEMS - UNIVERSIDADE ESTADUAL DE MATO GROSSO DO SUL / AGRONOMIA - M/D / **SIMULAÇÕES**

PPG = AGRONOMIA - Área: CIÊNCIAS AGRÁRIAS I (M/D - nota 4) - Início em: 2009

PERFIL DO PPG EXIBIR GRÁFICOS COMPARAÇÃO **SIMULAÇÕES**

RESUMO

Clique em **CALCULAR INDICADORES** para gerar o Programa de Pós graduação Simulado (PPG Simulado), este processo poderá demorar alguns segundos. Depois de Calcular indicadores o este processo poderá demorar alguns segundos. Depois de Calcular indicadores o sistema será direcionado para a funcionalidade de Comparação no Ambiente do PPG Simulado, com o PPG de origem aberto para comparação. Caso tenha adicionado algum docente externo ao Programa original, só será possível utilizar a Fonte de Informação Lattes para Comparação. A fonte Sucupira só estará disponibilizada caso tenha sido realizada retirada de pessoas ou troca de categorias dos docentes do PPG original.

Cópia de AGRONOMIA - Rascunho

Simulação a partir do "programa de pós-graduação em AGRONOMIA possui curso(s) de nível Mestrado e Doutorado, na modalidade acadêmico. O PPG foi criado em 2009 e atualmente é coordenado por MAIELE LEANDRO DA SILVA, é avaliado pela área CIÊNCIAS AGRÁRIAS I, área básica AGRONOMIA e recebeu nota 4 na avaliação de 2017-2020."

PERFIL DA SIMULAÇÃO EXIBIR GRÁFICOS COMPARAÇÃO

Criado por **Administrador UEMS** em 11/09/2023

Voltar Calcular indicadores


- Clique em **Calcular Indicadores**.

Caso se tenha adicionado pessoas externas ao PGG da UEMS a seguinte mensagem é apresentada:

“Devido ao acréscimo de pessoas ao programa original, a aplicação da Fonte Sucupira só será aplicada nas médias e nos programas originais da Sucupira. O programa simulado terá seus indicadores gerados a partir dos dados da fonte Lattes”


10.1 Telas da Simulação


As Simulações contam com as mesmas abas já descritas anteriores (Perfil, Exibir Gráficos e Comparação)


 | [Adminstrador UEMS](#) | [Início](#) | [Administração](#) | [Sair](#)

[HOME](#) / [UEMS - UNIVERSIDADE ESTADUAL DE MATO GROSSO DO SUL](#) / [AGRONOMIA - M/D](#) / [SIMULAÇÕES](#) / [CÓPIA DE AGRONOMIA](#) / **PERFIL DA SIMULAÇÃO**

SIMULAÇÃO = Cópia de AGRONOMIA - Área: CIÊNCIAS AGRÁRIAS I - Início em: 2021

 **PERFIL DA SIMULAÇÃO**

 **EXIBIR GRÁFICOS**

 **COMPARAÇÃO**

Início
2021

Fim
2022

Fonte
Lattes


Modalidade
Acadêmica


Filtrar


Editar simulação


Exportar dados

Simulação a partir do "programa de pós-graduação em AGRONOMIA possui curso(s) de nível Mestrado e Doutorado, na modalidade acadêmico. O PPG foi criado em 2009 e atualmente é coordenado por MAIELE LEANDRO DA SILVA, é avaliado pela área CIÊNCIAS AGRÁRIAS I, área básica AGRONOMIA e recebeu nota 4 na avaliação de 2017-2020."

 23,0

 17,3

 0,0

 0,0

10.2 Comparação da Simulação

Devido ao acréscimo de pessoas ao programa original, a aplicação da Fonte Sucupira só será aplicada nas médias e nos programas originais da Sucupira. O programa simulado terá seus indicadores gerados a partir dos dados da fonte Lattes.

UEMS | HELOIZA CRISTINA HOLGADO DA SILVA | Início | Sair

HOME / UEMS - UNIVERSIDADE ESTADUAL DE MATO GROSSO DO SUL / ZOOTECNIA - M / SIMULAÇÕES / CÓPIA DE ZOOTECNIA / COMPARAÇÃO

SIMULAÇÃO = Cópia de ZOOTECNIA - Área: ZOOTECNIA / RECURSOS PESQUEIROS - Início em: 2020

PERFIL DA SIMULAÇÃO | EXIBIR GRÁFICOS | COMPARAÇÃO

Fonte: Lattes | Modalidade: Acadêmica | Área básica: Selecione uma área básica | Qualis: Qualis 2017 a 2020 | Filtrar | Exportar dados

Pesquisar indicadores	SIMULAÇÃO			UEMS - ZOOTECNIA (M - Nota 3)			vs Média nacional dos programas nota 3		
	2013 - 2016	2017 - 2020	2021 - 2023	2013 - 2016	2017 - 2020	2021 - 2023	2013 - 2016	2017 - 2020	2021 - 2023
Média ponderada de artigos (IndArtigo) por DPs e por ano	-	2,13	0,80 ↓	1,27	1,60 ↑	0,97 ↓	1,24	1,71 ↑	1,60 ↓
% do IndArtigo dos 30% dos DPs mais produtivos*	-	61,30	48,42 ↑	58,24	64,90 ↑	50,84 ↑	58,62	60,57 ↓	60,31 ↑
% do IndArtigo dos 50% dos DPs mais produtivos*	-	75,93	64,08 ↑	73,27	84,53 ↑	66,15 ↑	76,55	78,69 ↑	78,94 ↑
Média de artigos A1 a A4 dos DPs por ano	-	2,62	1,03 ↓	1,54	1,90 ↑	1,14 ↓	1,30	2,38 ↑	2,22 ↓
Média de artigos A1 a A4 no PPG por ano (e por DPs)	-	2,38	0,90 ↓	1,41	1,71 ↑	1,06 ↓	1,13	1,79 ↑	1,67 ↓

A simulação conta com 4 colunas, sendo respectivamente:

Nome dos indicadores;

Simulação: indicadores da simulação;

PPG da UEMS: indicadores do PPG da UEMS

Comparação: média nacional, PPGs da região e do estado e com maiores ou menores notas

- A opção **Exportar** está disponível.

10.3 Modificar uma Simulação

- Acesse Minhas Simulações

HOME / UEMS - UNIVERSIDADE ESTADUAL DE MATO GROSSO DO SUL / LISTAGEM COM 13 PROGRAMAS - UEMS - DADOS DE 2022

UEMS - UNIVERSIDADE ESTADUAL DE MATO GROSSO DO SUL

Instituição: UEMS - UNIVERSIDADE ESTADUAL DE ...
 Programa: Selecione um programa
 Modalidade: Selecione uma modalidade
 Área avaliação: Selecione uma área avaliação
 Nota: Selecione uma nota
 Filtrar

[Minhas simulações](#)

4 AGRONOMIA (M/D)

O programa de pós-graduação em AGRONOMIA possui curso(s) de nível Mestrado e Doutorado, na modalidade acadêmico. O PPG foi criado em 2009 e atualmente é coordenado por MAIELE LEANDRO DA SILVA, é avaliado pela área CIÊNCIAS AGRÁRIAS I, área básica AGRONOMIA e recebeu nota 4 na avaliação de 2017-2020.

21,3 16,0 69,0 13,3

PERFIL DO PPG EXIBIR GRÁFICOS COMPARAÇÃO **SIMULAÇÕES**

3 AGRONOMIA - SUSTENTABILIDADE NA AGRICULTURA (M)

O programa de pós-graduação em AGRONOMIA - SUSTENTABILIDADE NA AGRICULTURA possui curso(s) de nível Mestrado, na modalidade acadêmico. O PPG foi criado em 2013 e atualmente é coordenado por EDILSON COSTA, é avaliado pela área CIÊNCIAS AGRÁRIAS I, área básica AGRONOMIA e recebeu nota 3 na avaliação de 2017-2020.

17,3 13,7 26,7 8,7

PERFIL DO PPG EXIBIR GRÁFICOS COMPARAÇÃO **SIMULAÇÕES**

3 DESENVOLVIMENTO REGIONAL E DE SISTEMAS PRODUTIVOS (M)

O programa de pós-graduação em DESENVOLVIMENTO REGIONAL E DE SISTEMAS PRODUTIVOS possui curso(s) de nível Mestrado, na modalidade acadêmico. O PPG foi criado em 2014 e atualmente é coordenado por ROSELE MARQUES VIEIRA, é avaliado pela área PLANEJAMENTO URBANO E REGIONAL / DEMOGRAFIA, área básica PLANEJAMENTO URBANO E REGIONAL e recebeu nota 3 na avaliação de 2017-2020.

13,3 12,3 32,7 8,5

PERFIL DO PPG EXIBIR GRÁFICOS COMPARAÇÃO **SIMULAÇÕES**

- Clique em Editar

HOME / MINHAS SIMULAÇÕES

MINHAS SIMULAÇÕES

UEMS - Cópia de AGRONOMIA treinamento - Em edição

Simulação a partir do "programa de pós-graduação em AGRONOMIA possui curso(s) de nível Mestrado e Doutorado, na modalidade acadêmico. O PPG foi criado em 2009 e atualmente é coordenado por MAIELE LEANDRO DA SILVA, é avaliado pela área CIÊNCIAS AGRÁRIAS I, área básica AGRONOMIA e recebeu nota 4 na avaliação de 2017-2020."



PERFIL DA SIMULAÇÃO

EXIBIR GRÁFICOS

COMPARAÇÃO

Criado por **Administrador UEMS** em 27/06/2023

UEMS - Cópia de AGRONOMIA - Em edição

Simulação a partir do "programa de pós-graduação em curso(s) de nível Mestrado e Doutorado, na modalidade criado em 2009 e atualmente é coordenado por MAIELE avaliado pela área CIÊNCIAS AGRÁRIAS I, área básica AG na avaliação de 2017-2020."



PERFIL DA SIMULAÇÃO

EXIBIR GRÁFICOS

COMPARAÇÃO

Criado por **Administrador UEMS** em 11/09/2023

- ✎ Editar
- 📄 Duplicar
- 🕒 Calcular indicadores
- 🗑️ Excluir

Clicando em Editar pode-se adicionar pessoas, modificar sua categoria na simulação e/ou excluí-la.

OBS: as simulações podem ser duplicadas ou integralmente excluídas.