

# MANUAL BÁSICO

## PLATAFORMA STELA EXPERTA©

VERSÃO 3.0 PROPPI/UEMS

### SUMÁRIO

1. <a href="#">OBJETIVO DO MANUAL</a>	3
2. <a href="#">O QUE É A PLATAFORMA STELA EXPERTA</a>	3
3. <a href="#">ACESSO A PLATAFORMA</a>	3
4. <a href="#">BASE DE DADOS</a>	3
5. <a href="#">TUTORIAIS PLATAFORMA STELA EXPERTA</a>	4
6. <a href="#">RECOMENDAÇÕES</a>	4
7. <a href="#">VISÃO GERAL DA PLATAFORMA STELA EXPERTA</a>	5
8. <a href="#">DETALHAMENTO DAS UNIDADES DE INFORMAÇÃO</a>	6
9. <a href="#">DETALHAMENTO DOS FILTROS DA PLATAFORMA STELA EXPERTA</a>	10
9.1 <a href="#">INFORMAÇÕES DO CV-LATTES</a>	10
9.1.1 <a href="#">FILTROS DISPONÍVEIS EM INFORMAÇÕES DO CV-LATTES PARA PESSOAS</a>	11
9.1.2 <a href="#">FILTROS DISPONÍVEIS EM INFORMAÇÕES DO CV-LATTES PARA PRODUÇÕES</a>	15
9.1.3 <a href="#">FILTROS DISPONÍVEIS EM INFORMAÇÕES DO CV-LATTES PARA PROJETOS</a>	20
9.2 <a href="#">INFORMAÇÕES DO DIRETÓRIO DE GRUPOS DE PESQUISA</a>	26
9.2.1 <a href="#">FILTROS DISPONÍVEIS DO DIRETÓRIO DE GRUPOS DE PESQUISA</a>	26
9.3 <a href="#">INFORMAÇÕES DA INSTITUIÇÃO</a>	31
9.3.1 <a href="#">FILTROS DISPONÍVEIS DA INSTITUIÇÃO</a>	31
9.4 <a href="#">INFORMAÇÕES DE OUTRAS FONTES</a>	36

## 1. OBJETIVO DO MANUAL

Demonstrar de forma simplificada as funcionalidades da Plataforma Stela Experta© aos pesquisadores da Universidade Estadual de Mato Grosso do Sul.

## 2. O QUE É A PLATAFORMA STELA EXPERTA©

A Plataforma Stela Experta© tem como objetivo ofertar às IES brasileiras serviços de apoio estratégico nas áreas de gestão de ensino, pesquisa, extensão e inovação.

A ferramenta integra automaticamente os dados dos currículos Lattes de professores, pesquisadores, alunos e colaboradores da instituição de modo a apoiar a implementação de políticas de gestão, além de possibilitar a contextualização desses dados de acordo com a nomenclatura utilizada pela própria instituição.

Essa plataforma foi desenvolvida pela Stela Tek e Instituto Stela.

## 3. ACESSO A PLATAFORMA

O endereço de acesso à Plataforma Stela Experta© da UEMS é

<https://www.stelatek.com.br/>

para obter acesso deve-se solicitar cadastro enviando e-mail para [niad@uems.br](mailto:niad@uems.br). Será criado um login e gerado automaticamente uma senha individual, que deve ser alterada pelo usuário no primeiro acesso.

Quem pode obter acesso:

- Coordenadores de Programas e Cursos de Pós-graduação, e secretários;
- Coordenadores de Centros de Ensino, Pesquisa e Extensão (CEPEXs) e secretários.

## 4. BASE DE DADOS

A base de dados institucional é composta por docentes efetivos da UEMS e pesquisadores externos que atuam em programas de pós-graduação *Stricto Sensu* da UEMS.

Atualização dos dados: as atualizações iniciam toda segunda-feira no início da manhã, com a extração dos currículos lattes que sofreram atualização, e a liberação da atualização é efetuada até sexta-feira.

## 5. TUTORIAIS PLATAFORMA STELA EXPERTA©

Estão disponíveis materiais explicativos elaborados pelo desenvolvedor da Plataforma Stela Experta©, Canal Stela Tek LTDA, Acesse:

<https://www.stelatek.com.br/materiais-ricos/>

<https://www.youtube.com/channel/UCKd8Fjh0Q6es5Qr6S1SSTxg>

## 6. RECOMENDAÇÕES

Recomenda-se o uso dos navegadores Chrome até a versão 52 e Firefox até a versão 48 com resolução de tela de, no mínimo, 1024 x 768 pixels. Além disso, é necessária a instalação do Adobe Flash 9.4.2.

## 7. VISÃO GERAL DA PLATAFORMA STELA EXPERTA©

A Plataforma Stela Experta possui 4 unidades básicas de informação:

- Pessoas
- Projetos
- Produções
- Grupos de pesquisa

Todas essas unidades possuem as mesmas perguntas, que nos direcionam a um objetivo:

### **Pessoas:**

- Quem são as pessoas da instituição?
- Qual o perfil das pessoas na instituição?
- Com quais temáticas as pessoas da instituição trabalham?
- Faça um comparativo das pessoas da instituição

### **Projetos:**

- Quais são os projetos da instituição?
- Qual o perfil dos projetos da instituição?
- Quais as temáticas dos projetos da instituição?
- Faça um comparativo entre os projetos da instituição

### **Produções:**

- Quais são as produções da instituição?
- Qual o perfil das produções da instituição?
- Quais as temáticas das produções da instituição?
- Faça um comparativo entre as produções da instituição

### **Grupos de pesquisa:**

- Quais são os grupos de pesquisa da instituição?
- Qual o perfil dos grupos de pesquisa da instituição?
- Quais as temáticas dos grupos de pesquisa da instituição?

- Faça um comparativo entre os grupos de pesquisa da instituição

## 8. DETALHAMENTO DAS UNIDADES DE INFORMAÇÃO

**PESSOAS:** Serve para encontrar pessoas na instituição UEMS, descobrir o seu perfil e os temas com os quais atuam. São fornecidas informação de pesquisadores do quadro institucional, bem como, de colaboradores externos.



The screenshot displays the UEMS (Universidade Estadual de Maringá) system interface. At the top left is the UEMS logo. The top right shows the user is logged in as 'Administrador UEMS' with a link to 'Alterar dados' and a 'SAIR' button. A dark navigation bar contains links: 'Página inicial', 'Análise', 'Administração', 'Avaliação de dados curriculares', 'Ajuda', and 'Sobre'.

The left sidebar features a menu with the following items:

- PESSOAS** (selected, with an upward arrow icon)
- Quem são as pessoas da instituição?
- Qual o perfil das pessoas na instituição?
- Com quais temáticas as pessoas da instituição trabalham?
- Faça um comparativo entre as pessoas da instituição
- PRODUÇÕES** (with a downward arrow icon)
- PROJETOS** (with a downward arrow icon)
- GRUPOS DE PESQUISA** (with a downward arrow icon)

The main content area is titled 'Quem são as pessoas da UEMS?'. It states: 'Foram encontradas 506 pessoas apresentadas segundo a data de atualização do CV Lattes.' Below this, there are filters: 'Mostrar até: 10 resultados' and 'Ordenar por: Data de atualização'. An 'EXPORTAR' button is located to the right. At the bottom of the filters, it says 'Exibir apenas pessoas que possuem itens validados no CV' with radio buttons for 'Sim' and 'Não' (selected). A link 'Utilizar os resultados no filtro "Nome"' is also present. A small '+' icon is visible in the bottom right corner of the main area.

**PRODUÇÕES:** Serve para conhecer as produções da instituição, descobrir o perfil e os principais temas das publicações. São fornecidas informação de pesquisadores do quadro institucional, bem como, de colaboradores externos.



Logado como [Administrador UEMS](#)  
 Alterar dados

SAIR

Página inicial
 Análise
 Administração
 Avaliação de dados curriculares
 Ajuda
 Sobre

PESSOAS
 PRODUÇÕES
 Quais são as produções da instituição?
 Qual é o perfil das produções da instituição?
 Quais as temáticas das produções da instituição?
 Faça um comparativo entre as produções da instituição

PROJETOS
 GRUPOS DE PESQUISA

### Quais são as produções da UEMS?

Foram encontrados 121939 agrupamentos de produções similares apresentados segundo o ano da produção.

Mostrar até: 10 resultados
 Ordenar por: Ano da produção

EXPORTAR

Agrupar produções similares ☒ Sim ☐ Não
 Exibir apenas produções validadas ☐ Sim ☒ Não

**PROJETOS:** Serve para conhecer os projetos desenvolvidos na instituição, descobrir o perfil e os principais temas desses projetos.



Logado como **Administrador UEMS**  
 Alterar dados

SAIR

Página inicial
 Análise
 Administração
 Avaliação de dados curriculares
 Ajuda
 Sobre

PESSOAS
 PRODUÇÕES
 **PROJETOS**
 Quais são os projetos da instituição?
 Qual o perfil dos projetos da instituição?
 Quais as temáticas dos projetos da instituição?
 Faça um comparativo entre os projetos da instituição?
 GRUPOS DE PESQUISA

### Quais são os projetos da UEMS?

Foram encontrados 7148 projetos apresentados segundo o ano de início do projeto.

Mostrar até: 10 resultados
 Ordenar por: Ano de início
 EXPORTAR

Exibir apenas projetos validados ☐ Sim ☒ Não

**Análises e proposições sobre o desenvolvimento do turismo a partir do prisma institucionalista e da sustentabilidade.**  
 Projeto de pesquisa em andamento, iniciado em 2020  
 Coordenado por Dores Cristina Grechi

**ANÁLISE AMBIENTAL DE BACIAS HIDROGRÁFICAS URBANAS DE CAMPO GRANDE, MS, PARA IMPLEMENTAÇÃO DE CORREDORES ECOLÓGICOS E RECOMPOSIÇÃO DA VEGETAÇÃO**  
 Projeto de pesquisa em andamento, iniciado em 2020  
 Coordenado por Adriana Maria Güntzel



**GRUPOS DE PESQUISA:** Serve para conhecer os grupos de pesquisa criados na instituição, descobrir o perfil e seus principais temas.



Logado como **Administrador UEMS**  
 Alterar dados **SAIR**

Página inicial
 Análise
 Administração
 Avaliação de dados curriculares
 Ajuda
 Sobre

PESSOAS
 PRODUÇÕES
 PROJETOS
 GRUPOS DE PESQUISA
 Quais são os grupos de pesquisa da instituição?
 Qual o perfil dos grupos de pesquisa da instituição?
 Quais as temáticas dos grupos de pesquisa da instituição?
 Faça um comparativo entre os grupos da instituição

### Quais são os grupos de pesquisa com situação *Certificado*?

Foram encontrados 30 grupos de pesquisa apresentados segundo a data da última atualização.

Mostrar até: 10 resultados Ordenar por: Data da última atualização **EXPORTAR**

**NuPeQ - Núcleo de Pesquisa em Quadrinhos**

Ano de formação do grupo: 2012  
 Instituição: Universidade Estadual de Mato Grosso do Sul - UEMS / Órgão: Universidade Estadual de Mato Grosso do Sul  
 Área predominante: Grande área: Linguística, Letras e Artes / Área: Letras  
 Líderes: Daniel Abrão e Nataniel dos Santos Gomes  
 Data de atualização: 01/06/2020

Visualizar listagem nos seguintes temas:

**Grupo de Pesquisa em Necessidades de Saúde do Idoso - GPENSI**

Ano de formação do grupo: 2010  
 Instituição: Universidade Estadual de Mato Grosso do Sul - UEMS / Órgão: Universidade Estadual de Mato Grosso do Sul / Unidade: Universidade Estadual de Mato Grosso do Sul  
 Área predominante: Grande área: Ciências da Saúde / Área: Enfermagem  
 Líderes: Elaine Aparecida Mye Takamatu Watanabe e Marcia Regina Martins Alvarenga  
 Data de atualização: 28/04/2020

## 9. DETALHAMENTO DOS FILTROS DA PLATAFORMA STELA EXPERTA

Logo abaixo encontram-se os **FILTROS**, divididos em: **Informações do CV- Lattes**, **Informações do Diretório de Grupos de Pesquisa**, **Informações da Instituição e Informações de outras fontes**. Pode-se utilizar a combinação de vários desses filtros para a realização de buscas com objetivos específicos.

### 9.1 INFORMAÇÕES DO CV-LATTES

The screenshot displays the 'PESSOAS' (People) section of the STELA EXPERTA platform. The left sidebar contains a navigation menu with the following items:

- PESSOAS (selected)
- Quem são as pessoas da instituição?
- Qual o perfil das pessoas na instituição?
- Com quais temáticas as pessoas da instituição trabalham?
- Faça um comparativo entre as pessoas da instituição
- PRODUÇÕES
- PROJETOS
- GRUPOS DE PESQUISA

Below the navigation menu are buttons for 'LIMPAR' (Clear) and 'FILTRAR' (Filter). The 'FILTROS' (Filters) section is expanded, showing the 'Informações do CV-Lattes' category selected. A red arrow points to this category. The list of filters includes:

- Buscar por
- Nome
- Formação
- Titulação máxima
- Área da titulação máxima
- Área de atuação
- Membro de corpo editorial
- Atuação profissional
- Experiência em atividade de ensino
- Integrante do grupo de pesquisa
- Tipo de participação em grupo de pesquisa
- Tipo de participação em projeto

The main content area, titled 'Quem são as pessoas da UEMS?', shows a search result summary: 'Foram encontradas 506 pessoas apresentadas segundo a data de atualização do CV Lattes.' It includes dropdown menus for 'Mostrar até: 10 resultados' and 'Ordenar por: Data de atualização', an 'EXPORTAR' button, and a checkbox for 'Exibir apenas pessoas que possuem itens validados no CV' (set to 'Não'). A link 'Utilizar os resultados no filtro "Nome"' is also present.

## INFORMAÇÕES DO CV- LATTES: informações obtidas da Plataforma Lattes

Os campos que constam em Informações do CV-Lattes variam de acordo com a unidade de informação escolhida (Pessoas, Produções e Projetos).

### 9.1.1. Filtros disponíveis em Informações do CV-Lattes para Pessoas

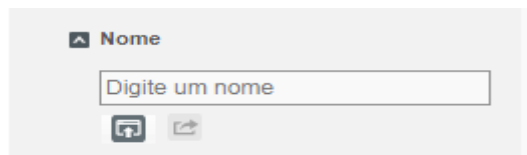
#### FILTROS

- Buscar por: utilizado para encontrar termos que podem constar em determinados locais ou em todo o currículo lattés de pesquisadores

A imagem mostra a interface de filtros da Plataforma Lattes. No topo, há o título "FILTROS" com uma seta para cima. Abaixo, há uma seção "Informações do CV-Lattes" com uma seta para cima. Dentro desta seção, há uma subseção "Buscar por" com um campo de texto para digitar termos. Abaixo do campo de texto, há uma lista de opções de filtro, cada uma com um ícone de caixa de seleção:

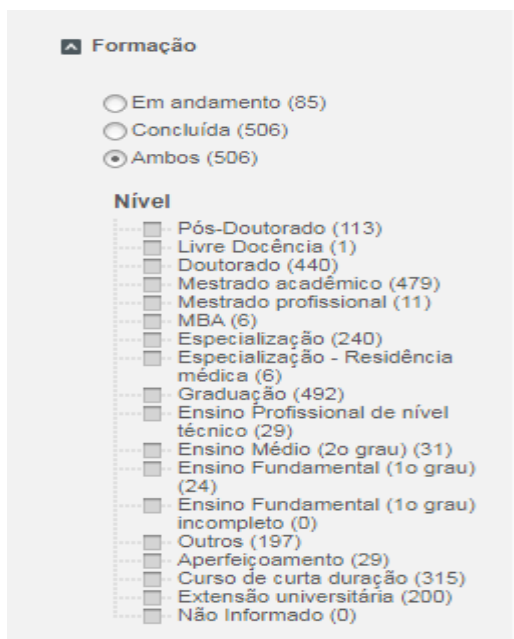
- ☐ Em:
- ☐ Todo o currículo
- ☐ Produções C,T&A
- ☐ Projetos
- ☐ Extensões universitárias
- ☐ Linhas de pesquisa
- ☐ Orientações concluídas
- ☐ Orientações em andamento
- ☐ Disciplinas ministradas
- ☐ Formações concluídas
- ☐ Formações em andamento
- ☐ Áreas de atuação
- ☐ Atuações profissionais
- ☐ Outras atividades técnico-científicas
- ☐ Serviço técnico especializado

- Nome: para buscar dados sobre pessoas específicas que são docentes efetivos da UEMS ou pesquisadores externos que atuam em programas de pós-graduação *Stricto Sensu* da UEMS. Ao digitar um nome aparecerão sugestões, caso o nome não conste favor informar no e-mail [heloiza@uems.br](mailto:heloiza@uems.br)



A screenshot of a web form titled 'Nome'. It features a text input field with the placeholder text 'Digite um nome'. Below the input field are two small icons: a magnifying glass and a document icon.

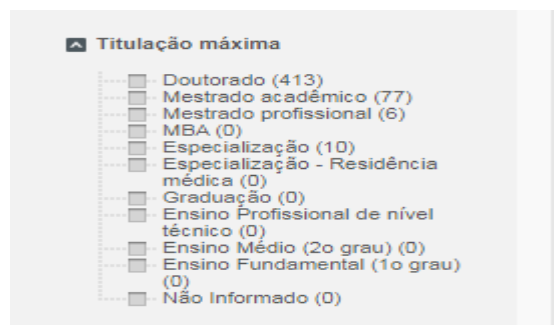
- Formação: para obter dados sobre pessoas que possuem determinada formação (em andamento, concluída ou ambos). Pode-se selecionar várias formações



A screenshot of a web form titled 'Formação'. It contains two sections: 'Formação' and 'Nível'. The 'Formação' section has three radio buttons: 'Em andamento (85)', 'Concluída (506)', and 'Ambos (506)', with 'Ambos (506)' selected. The 'Nível' section is a list of checkboxes with corresponding education levels and counts in parentheses.

Nível	Conteúdo	Quantidade
<input type="checkbox"/>	Pós-Doutorado	(113)
<input type="checkbox"/>	Livre Docência	(1)
<input type="checkbox"/>	Doutorado	(440)
<input type="checkbox"/>	Mestrado acadêmico	(479)
<input type="checkbox"/>	Mestrado profissional	(11)
<input type="checkbox"/>	MBA	(6)
<input type="checkbox"/>	Especialização	(240)
<input type="checkbox"/>	Especialização - Residência médica	(6)
<input type="checkbox"/>	Graduação	(492)
<input type="checkbox"/>	Ensino Profissional de nível técnico	(29)
<input type="checkbox"/>	Ensino Médio (2o grau)	(31)
<input type="checkbox"/>	Ensino Fundamental (1o grau)	(24)
<input type="checkbox"/>	Ensino Fundamental (1o grau) incompleto	(0)
<input type="checkbox"/>	Outros	(197)
<input type="checkbox"/>	Aperfeiçoamento	(29)
<input type="checkbox"/>	Curso de curta duração	(315)
<input type="checkbox"/>	Extensão universitária	(200)
<input type="checkbox"/>	Não Informado	(0)

- Titulação máxima: para obter dados sobre pessoas que possuem uma determinada titulação máxima. Pode-se selecionar várias titulações máximas



A screenshot of a web form titled 'Titulação máxima'. It contains a list of checkboxes with corresponding education levels and counts in parentheses.

Titulação máxima	Quantidade	
<input type="checkbox"/>	Doutorado	(413)
<input type="checkbox"/>	Mestrado acadêmico	(77)
<input type="checkbox"/>	Mestrado profissional	(6)
<input type="checkbox"/>	MBA	(0)
<input type="checkbox"/>	Especialização	(10)
<input type="checkbox"/>	Especialização - Residência médica	(0)
<input type="checkbox"/>	Graduação	(0)
<input type="checkbox"/>	Ensino Profissional de nível técnico	(0)
<input type="checkbox"/>	Ensino Médio (2o grau)	(0)
<input type="checkbox"/>	Ensino Fundamental (1o grau)	(0)
<input type="checkbox"/>	Não Informado	(0)

- Área de titulação máxima: lista os pesquisadores que possuem titulação máxima em uma área específica. Pode-se selecionar várias áreas

**▲ Área da titulação máxima**

- ☒ Ciências Agrárias (72)
- ☒ Ciências Biológicas (27)
- ☒ Ciências da Saúde (18)
- ☒ Ciências Exatas e da Terra (60)
- ☒ Ciências Humanas (125)
- ☒ Ciências Sociais Aplicadas (62)
- ☒ Engenharias (21)
- ☒ Linguística, Letras e Artes (51)
- ☒ Outra (68)
- ☒ Tecnologias (0)
- ☐ Não Informado (2)

- Área de atuação: traz as áreas do conhecimento em que os pesquisadores atuam

**▲ Área de atuação**

- ☒ Ciências Agrárias (89)
- ☒ Ciências Biológicas (47)
- ☒ Ciências da Saúde (41)
- ☒ Ciências Exatas e da Terra (101)
- ☒ Ciências Humanas (148)
- ☒ Ciências Sociais Aplicadas (108)
- ☒ Engenharias (24)
- ☒ Linguística, Letras e Artes (63)
- ☒ Outra (20)
- ☒ Tecnologias (0)
- ☐ Não informado (11)

- Membro de corpo editorial: busca membros de corpo editorial de determinado periódico (ao digitar o nome aparecerá sugestões), ou pode-se seleccione Qualquer periódico

**▲ Membro de corpo editorial**

☒ Atual  
☐ Anterior

**Periódico**

☐ Qualquer periódico

- Atuação profissional: pode-se selecionar Membro de Comitê Assessor, Revisor de Periódico, Revisor de projeto de Fomento. Pode-se selecionar várias atuações

**Atuação profissional**

☐ Membro de comitê assessor (106)

☐ Revisor de periódico (237)

☐ Revisor de projeto de fomento (109)

- Experiência em atividades de ensino: traz os pesquisadores com ou sem experiência em atividade de ensino

**Experiência em atividade de ensino**

☐ Sim (446)

☐ Não (60)

- Integrante de grupo de pesquisa: lista integrantes de um grupo de pesquisa específico. Ao digitar o nome do grupo aparecerão sugestões

**Integrante do grupo de pesquisa**

- Tipo de participação em grupo de pesquisa: buscar por pessoas cujo tipo de participação em grupo de pesquisa seja de Pesquisador, Líder, Colaborador estrangeiro, estudante e/ou técnico

**Tipo de participação em grupo de pesquisa**

☐ Colaborador Estrangeiro (0)

☐ Estudante (2)

☐ Líder (137)

☐ Pesquisador (388)

☐ Técnico (0)

- Tipo de participação em projetos: lista pessoas cujo tipo de participação em projetos seja de Coordenador e/ou Participante.

**Tipo de participação em projeto**

☐ Coordenador (496)

☐ Participante (468)

### 9.1.2. Filtros disponíveis em Informações do CV-Lattes para Produções

PESSOAS

PRODUÇÕES

Quais são as produções da instituição?

Qual é o perfil das produções da instituição?

Quais as temáticas das produções da instituição?

Faça um comparativo entre as produções da instituição

PROJETOS

GRUPOS DE PESQUISA

LIMPAR

FILTRAR

FILTROS

Informações do CV-Lattes

Buscar por

Tipo da produção

Ano da produção

Área da produção

Com registro ou patente

Para educação e popularização de C&T

Nome do autor

Produção do grupo de pesquisa

Formação do autor

Titulação máxima do autor

Autor membro de corpo editorial

Atuação profissional do autor

Experiência em atividade de ensino do autor

Quais são as produções da UEMS?

Foram encontrados 121939 agrupamentos de produções similares apresentados segundo o ano da produção.

Mostrar até: 10 resultados

Ordenar por: Ano da produção

EXPORTAR

Agrupar produções similares ☒ Sim ☐ Não

Exibir apenas produções validadas ☐ Sim ☒ Não

ABRITA, M. B.. Participação no evento: 6º Encontro de Economia- Impacto da COVID-19 na Economia promovido pelo Departamento de Economia e o Programa de Pós Graduação em Economia da UEPG, Ponta Grossa, 2020. Informado por: Mateus Boldrine Abrita

BARBOSA, F. R. G. M.; NORONHA, M. O.; PIFFER, M.. Abordagens qualitativas em estudos sobre pobreza: uma revisão estruturada da literatura. RESEARCH, SOCIETY AND DEVELOPMENT , v. 9 , p. 1 -26 , 2020. Informado por: Francis Régis Gonçalves Mendes Barbosa

CASTRO, T. L. A. et al.. Ação antiproliferativa e mutagenicidade da infusão das folhas de Campomanesia sessiliflora no modelo de Allium cepa. RESEARCH, SOCIETY AND DEVELOPMENT , v. 9 , p. 1 -11 , 2020. Informado por: Claudia Andrea Lima Cardoso

VOLPE CHAVES, CLÁUDIA ELIZABETH et al.. Accuracy of serological tests for diagnosis of chronic pulmonary aspergillosis: A systematic review and meta-analysis. PLoS One , v. 15 , p. e0222738 , 2020. Informado por: Antonio Jose Grande

ÍTAVO, L.C.V.; OLIVEIRA, M. V. M.. Participação na banca do trabalho: Ácidos graxos poli-insaturados na nutrição de vacas em lactação, Universidade Federal de Mato Grosso do Sul , 2020. Informado por: Marcus Vinicius Moraes de Oliveira

Maicon Guiland Veiga. AÇÕES AFIRMATIVAS PARA O ACESSO AO ENSINO SUPERIOR: garantia de cidadania pelo acesso às Universidades Federais no Mato Grosso do Sul (2017 a 2021). Direitos Humanos , Universidade Federal de Mato Grosso do Sul. Orientador: Maurinice Evaristo Wenceslau , 2020. Informado por: Maurinice Evaristo Wenceslau

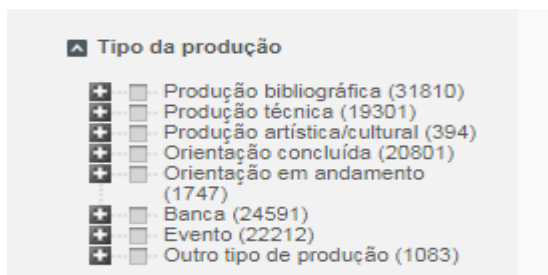
## FILTROS

- **Buscar por:** utilizado para buscar termos nas produções que constam no currículo lattes de pesquisadores. Para pesquisar por termos compostos digitar entre aspas duplas, ex. “termo composto”.



A interface mostra um campo de texto vazio com o rótulo 'Buscar por' e um ícone de seta para cima.

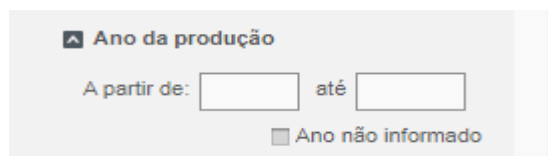
- **Tipo de produção:** utilizado para pesquisar tipos específicos de produções. Clique em + para abrir a listagem de opções. Podem ser selecionadas até todas as opções.



A interface exibe a seção 'Tipo da produção' com uma lista de opções, cada uma com um ícone de seta para cima (+) e um ícone de caixa de seleção (checkbox):

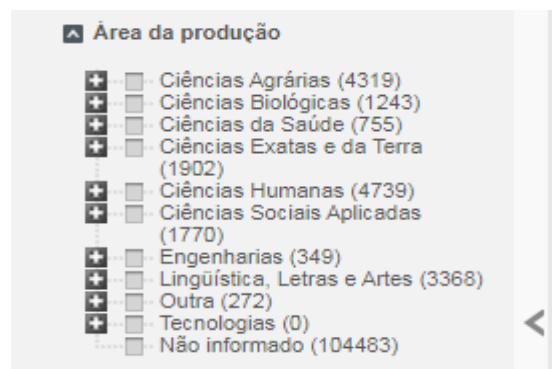
- ☐ Produção bibliográfica (31810)
- ☐ Produção técnica (19301)
- ☐ Produção artística/cultural (394)
- ☐ Orientação concluída (20801)
- ☐ Orientação em andamento (1747)
- ☐ Banca (24591)
- ☐ Evento (22212)
- ☐ Outro tipo de produção (1083)

- **Ano da produção:** traz a listagem de produções selecionadas conforme filtros adotados, de acordo com o intervalo de tempo definido ou não.



A interface mostra o filtro 'Ano da produção' com campos para 'A partir de:' e 'até', e uma opção desativada 'Ano não informado'.

- **Área da produção:** pesquisa as produções por áreas do conhecimento

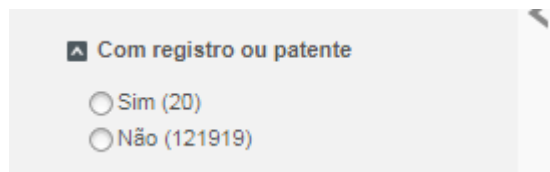


A interface exibe a seção 'Área da produção' com uma lista de opções, cada uma com um ícone de seta para cima (+) e um ícone de caixa de seleção (checkbox):

- ☐ Ciências Agrárias (4319)
- ☐ Ciências Biológicas (1243)
- ☐ Ciências da Saúde (755)
- ☐ Ciências Exatas e da Terra (1902)
- ☐ Ciências Humanas (4739)
- ☐ Ciências Sociais Aplicadas (1770)
- ☐ Engenharias (349)
- ☐ Linguística, Letras e Artes (3368)
- ☐ Outra (272)
- ☐ Tecnologias (0)
- ☐ Não informado (104483)



- Com registro ou patente: informa quais produções possuem ou não registro ou patente



**Com registro ou patente**

☐ Sim (20)

☐ Não (121919)

- Para educação e popularização de C & T: informa quais produções são para a educação e popularização da Ciência e Tecnologia

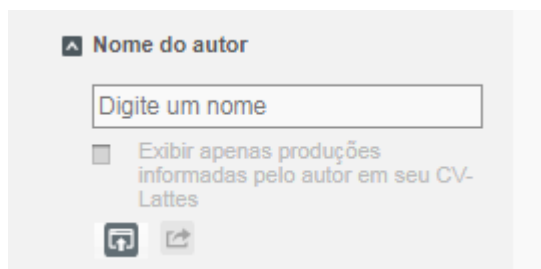


**Para educação e popularização de C&T**

☐ Sim (2228)

☐ Não (119711)


- Nome do autor: lista as produções de docentes efetivos da UEMS ou pesquisadores externos que atuam em programas de pós-graduação *Stricto Sensu* da UEMS. Ao digitar um nome aparecerão sugestões, caso o nome não conste favor informar no e-mail [heloiza@uems.br](mailto:heloiza@uems.br)



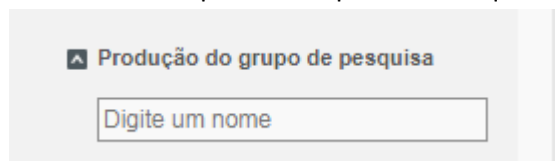
**Nome do autor**

Digite um nome

☐ Exibir apenas produções informadas pelo autor em seu CV-Lattes



- Produção do grupo de pesquisa: pesquisa produções de grupo(s) de pesquisa específicos. Ao digitar um nome aparecerão sugestões, de grupos de pesquisa cadastrados no Diretório de Grupos de Pesquisa do CNPq



**Produção do grupo de pesquisa**

Digite um nome

- Formação do autor: obtém as produções de pesquisadores com determinada formação (em andamento, concluída ou ambos). Pode-se selecionar várias formações

**Formação do autor**

☐ Em andamento (22217)  
☐ Concluída (121939)  
☒ Ambos (121939)

**Nível**

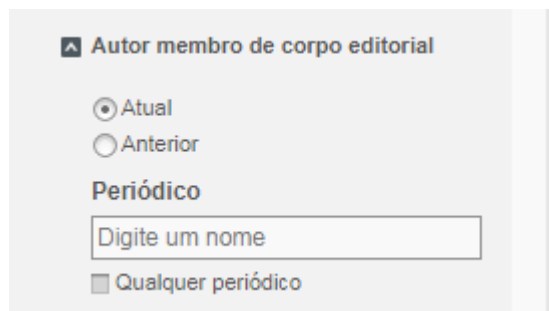
☐ Pós-Doutorado (39511)  
☐ Livre Docência (764)  
☐ Doutorado (114770)  
☐ Mestrado acadêmico (118361)  
☐ Mestrado profissional (1883)  
☐ MBA (1630)  
☐ Especialização (57784)  
☐ Especialização - Residência médica (1223)  
☐ Graduação (119778)  
☐ Ensino Profissional de nível técnico (9361)  
☐ Ensino Médio (2o grau) (9049)  
☐ Ensino Fundamental (1o grau) (6277)  
☐ Ensino Fundamental (1o grau) incompleto (0)  
☐ Outros (54180)  
☐ Aperfeiçoamento (9596)  
☐ Curso de curta duração (83202)  
☐ Extensão universitária (56736)  
☐ Não Informado (0)

- Titulação máxima do autor: para obter as produções de pesquisadores que possuem uma determinada titulação máxima. Pode-se selecionar várias titulações máximas

**Titulação máxima do autor**

☐ Doutorado (111319)  
☐ Mestrado acadêmico (11305)  
☐ Mestrado profissional (453)  
☐ MBA (0)  
☐ Especialização (872)  
☐ Especialização - Residência médica (0)  
☐ Graduação (0)  
☐ Ensino Profissional de nível técnico (0)  
☐ Ensino Médio (2o grau) (0)  
☐ Ensino Fundamental (1o grau) (0)  
☐ Não Informado (0)

- Autor membro de corpo editorial: lista as produções de membros de corpo editorial de determinado periódico (ao digitar o nome aparecerão sugestões), ou pode-se selecionar Qualquer periódico



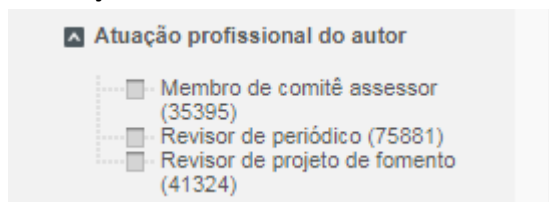
**Autor membro de corpo editorial**

☒ Atual  
☐ Anterior

**Periódico**

☐ Qualquer periódico

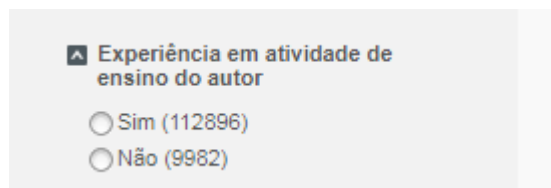
- Atuação profissional do autor: lista as produções de autores que são, Membro de Comitê Assessor, Revisor de Periódico e/ou Revisor de projeto de Fomento. Pode-se selecionar várias atuações



**Atuação profissional do autor**

☐ Membro de comitê assessor (35395)  
☐ Revisor de periódico (75881)  
☐ Revisor de projeto de fomento (41324)

- Experiência em atividades de ensino: traz as produções dos pesquisadores com ou sem experiência em atividade de ensino



**Experiência em atividade de ensino do autor**

☐ Sim (112896)  
☐ Não (9982)

### 9.1.3. Filtros disponíveis em Informações do CV-Lattes para Projetos

**PROJETOS**

Quais são os projetos da instituição?

Qual o perfil dos projetos da instituição?

Quais as temáticas dos projetos da instituição?

Faça um comparativo entre os projetos da instituição?

**GRUPOS DE PESQUISA**

LIMPAR FILTRAR

**FILTROS**

**Informações do CV-Lattes**

- ☒ Buscar por
- ☒ Instituição de execução
- ☒ País da instituição de execução
- ☒ Instituição financiadora
- ☒ País da instituição financiadora
- ☒ Ano de início
- ☒ Ano de fim
- ☒ Natureza do projeto
- ☒ Situação
- ☒ Natureza do financiamento
- ☒ Alunos envolvidos
- ☒ Possui potencial de inovação
- ☒ Nome de quem informou
- ☒ Projeto do grupo de pesquisa
- ☒ Formação do participante
- ☒ Titulação máxima do participante
- ☒ Participante membro de corpo editorial
- ☒ Atuação profissional do participante
- ☒ Experiência em atividade de ensino do participante

Exibir apenas projetos validados ☐ Sim ☒ Não

**Análises e proposições sobre o desenvolvimento do turismo a partir do prisma institucionalista e da sustentabilidade.**  
Projeto de pesquisa em andamento, iniciado em 2020  
Coordenado por Doris Cristina Grechi

**ANÁLISE AMBIENTAL DE BACIAS HIDROGRÁFICAS URBANAS DE CAMPO GRANDE, MS, PARA IMPLEMENTAÇÃO DE CORREDORES ECOLÓGICOS E RECOMPOSIÇÃO DA VEGETAÇÃO**  
Projeto de pesquisa em andamento, iniciado em 2020  
Coordenado por Adriana Maria Güntzel

**APLICAÇÃO DE CALCÁRIO E FOSFATO REATIVO NATURAL (FRN), NO DESENVOLVIMENTO DO CAPIM MOMBAÇA**  
Projeto de pesquisa em andamento, iniciado em 2020  
Coordenado por Francisco Eduardo Torres

**ATIVISMOS AMBIENTAIS E ESPIRITUALIDADES: (re) existências em Vandana Shiva e Dorothy Stang**  
Projeto de pesquisa em andamento, iniciado em 2020  
Coordenado por Regina Zimmermann

**Avaliação multidimensional e letramento em saúde da pessoa idosa**  
Projeto de ensino em andamento, iniciado em 2020  
Coordenado por Ruberval Franco Maciel

**A contribuição da religiosidade e da inteligência espiritual par a superação do vício**  
Projeto de pesquisa em andamento, iniciado em 2020  
Coordenado por Antonio Sales

**A IES DE NÍVEL SUPERIOR EM TEMPOS DE COVID 19: O que os estudantes tem a dizer?**  
Projeto de outra natureza em andamento, iniciado em 2020  
Coordenado por Alaíde Pereira Japicanga Aredes

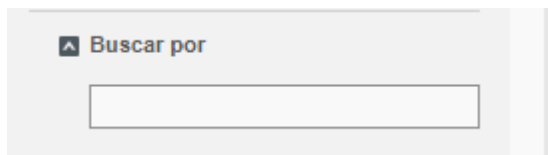
**A importância da Pesquisa Jurídica e Revisão das Regras de Metodologia do Curso de Direito de Naviraí**  
Projeto de pesquisa em andamento, iniciado em 2020  
Coordenado por Manuella de Oliveira Soares

**A Internacionalização Acadêmica Brasileira em Angola**  
Projeto de pesquisa em andamento, iniciado em 2020  
Coordenado por Lucilene Soares da Costa

**A necessidade de redução de danos nos processos de injeção e de execução penal**  
Projeto de pesquisa em andamento, iniciado em 2020  
Coordenado por Leonardo Schmitt de Bem

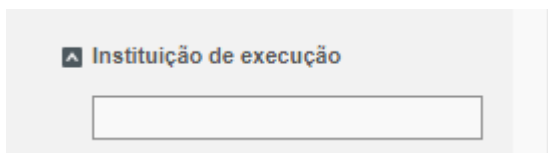
## FILTROS

- **Buscar por:** utilizado para buscar termos nos projetos que constam no currículo lattes de pesquisadores. Para pesquisar por termos compostos digitar entre aspas duplas, ex. “termo composto”.



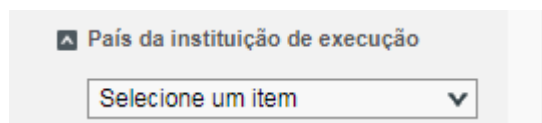
A screenshot of the 'Buscar por' filter interface. It features a small upward-pointing arrow icon to the left of the label 'Buscar por'. Below the label is a rectangular text input field.

- **Instituição de execução:** utilizado para buscar projetos executados por uma instituição específica.



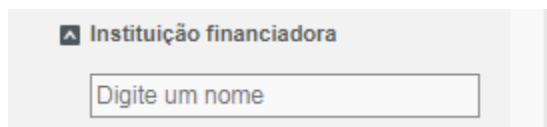
A screenshot of the 'Instituição de execução' filter interface. It features a small upward-pointing arrow icon to the left of the label 'Instituição de execução'. Below the label is a rectangular text input field.

- **País da instituição de execução:** lista projetos de país específico da instituição executora.



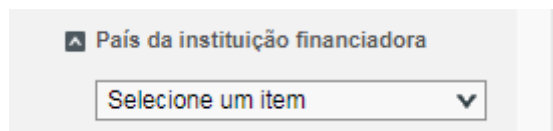
A screenshot of the 'País da instituição de execução' filter interface. It features a small upward-pointing arrow icon to the left of the label 'País da instituição de execução'. Below the label is a dropdown menu with the text 'Selecione um item' and a downward-pointing arrow icon.

- **Instituição financiadora:** pesquisa por todos os projetos financiados por uma (s) instituição específica(s)



A screenshot of the 'Instituição financiadora' filter interface. It features a small upward-pointing arrow icon to the left of the label 'Instituição financiadora'. Below the label is a rectangular text input field with the placeholder text 'Digite um nome'.

- **País da instituição financiadora:** utilizado para buscar projetos de país específico da instituição financiadora.



A screenshot of the 'País da instituição financiadora' filter interface. It features a small upward-pointing arrow icon to the left of the label 'País da instituição financiadora'. Below the label is a dropdown menu with the text 'Selecione um item' and a downward-pointing arrow icon.

- Ano de início: utilizado para identificar os projetos de acordo com um intervalo de tempo específico, também poder-se optar por não informar

**▲ Ano de início**

A partir de:  até

☐ Ano não informado

- Ano de fim: identifica projetos com término de acordo com um intervalo de tempo específico, também pode-se optar por não informar

**▲ Ano de fim**

A partir de:  até

☐ Ano não informado

- Natureza do projeto: utilizado para identificar os projetos de Desenvolvimento tecnológico, Ensino, Extensão, Pesquisa e/ou Outra natureza.

**▲ Natureza do projeto**

☐ Desenvolvimento tecnológico (111)

☐ Ensino (121)

☐ Extensão (1898)

☐ Outra natureza (844)

☐ Pesquisa (4176)

- Situação: lista os projetos Concluídos, Desativados e/ou em Andamento.

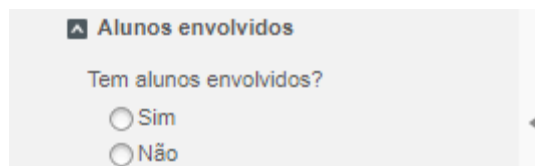
**▲ Situação**

☐ Concluído (4788)

☐ Desativado (103)

☐ Em Andamento (2259)

- Alunos envolvidos: lista os projetos que possuem ou não alunos como participantes.



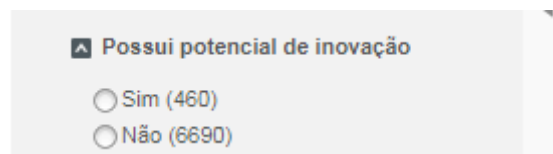
Alunos envolvidos

Tem alunos envolvidos?

☐ Sim

☐ Não

- Possui potencial de inovação: identifica os projetos que possuem ou não potencial de inovação, de acordo com informações prestadas pelo pesquisador no currículo lattes

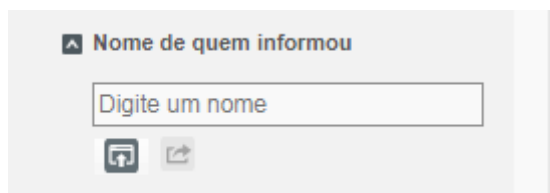


Possui potencial de inovação

☐ Sim (460)



☐ Não (6690)

- Nome de quem informou: busca projetos com participação de docentes efetivos da UEMS ou pesquisadores externos que atuam em programas de pós-graduação *Stricto Sensu* da UEMS. Ao digitar um nome aparecerão sugestões, caso o nome não conste favor informar no e-mail [heloiza@uems.br](mailto:heloiza@uems.br)

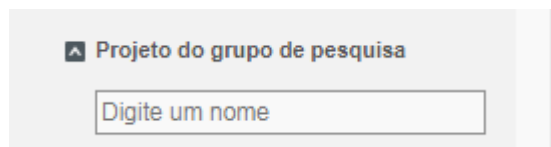


Nome de quem informou

Digite um nome

- Projeto do grupo de pesquisa: identifica as produções de grupo (s) de pesquisa específicos. Ao digitar um nome aparecerão sugestões, de grupos de pesquisa cadastrados no Diretório de Grupos de Pesquisa do CNPq



Projeto do grupo de pesquisa

Digite um nome

- Formação do participante: lista os projetos de pesquisadores com determinada formação (em andamento, concluída ou ambos). Pode-se selecionar várias formações

**Formação do participante**

☐ Em andamento (0)  
☐ Concluída (51)  
☒ Ambos (51)

**Nível**

- ☐ Doutorado (51)
- ☐ Ensino Profissional de nível técnico (51)
- ☐ Pós-Doutorado (51)
- ☐ Mestrado acadêmico (51)
- ☐ Graduação (51)
- ☐ Aperfeiçoamento (0)
- ☐ Curso de curta duração (0)
- ☐ Ensino Fundamental (1o grau) (0)
- ☐ Ensino Fundamental (1o grau) incompleto (0)
- ☐ Ensino Médio (2o grau) (0)
- ☐ Especialização (0)
- ☐ Especialização - Residência médica (0)
- ☐ Extensão universitária (0)
- ☐ Livre Docência (0)
- ☐ MBA (0)
- ☐ Mestrado profissional (0)
- ☐ Não Informado (0)
- ☐ Outros (0)

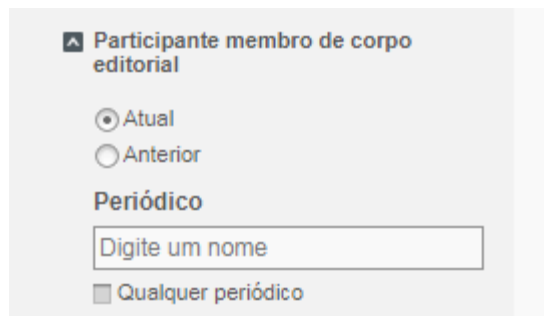
- Titulação máxima do participante: lista as produções de pesquisadores que possuem uma determinada titulação máxima. Pode-se selecionar várias titulações máximas

**Titulação máxima do participante**

- ☐ Doutorado (51)
- ☐ Ensino Fundamental (1o grau) (0)
- ☐ Ensino Médio (2o grau) (0)
- ☐ Ensino Profissional de nível técnico (0)
- ☐ Especialização (0)
- ☐ Especialização - Residência médica (0)
- ☐ Graduação (0)
- ☐ MBA (0)
- ☐ Mestrado acadêmico (0)
- ☐ Mestrado profissional (0)
- ☐ Não Informado (0)



- Participante membro de corpo editorial: lista projetos cujo participante é membro de corpo editorial de determinado periódico (ao digitar o nome aparecerá sugestões), ou pode-se selecionar Qualquer periódico



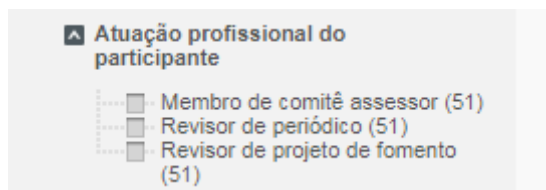
**Participante membro de corpo editorial**

☒ Atual  
☐ Anterior

**Periódico**

☐ Qualquer periódico

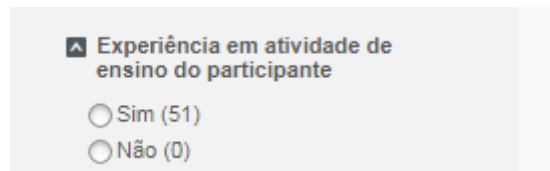
- Atuação profissional do participante: identifica projetos de acordo com a atuação. Pode-se selecionar várias atuações.



**Atuação profissional do participante**

☐ Membro de comitê assessor (51)  
☐ Revisor de periódico (51)  
☐ Revisor de projeto de fomento (51)

- Experiência do participante em atividades de ensino: lista projetos dos pesquisadores com ou sem experiência em atividade de ensino



**Experiência em atividade de ensino do participante**

☐ Sim (51)  
☐ Não (0)

## 9.2 Filtros Diretório de Grupos de Pesquisa

### 9.2.1 Filtros disponíveis do Diretório de Grupos de Pesquisa

**GRUPOS DE PESQUISA**

Quais são os grupos de pesquisa da instituição?

Qual o perfil dos grupos de pesquisa da instituição?

Quais as temáticas dos grupos de pesquisa da instituição?

Faça um comparativo entre os grupos da instituição

LIMPAR FILTRAR

**FILTROS**

**Informações do DGP**

- ☒ Buscar por
- ☒ Situação do grupo de pesquisa
- ☒ Nome do grupo de pesquisa
- ☒ Ano de formação do grupo
- ☒ Área predominante do grupo
- ☒ Área das linhas de pesquisa do grupo
- ☒ Nome do integrante
- ☒ Formação do integrante
- ☒ Titulação máxima do integrante
- ☒ Área da titulação máxima do integrante
- ☒ Instituição parceira
- ☒ Equipamentos com permissão de uso compartilhado
- ☒ Software com permissão de uso compartilhado

**NEBA - Núcleo de Estudos Bakhtinianos**

Ano de formação do grupo: 2015  
Instituição: Universidade Estadual de Mato Grosso do Sul - UEMS / Órgão: Conselho de Ensino, Pesquisa e Extensão / Unidade: Conselho de Ensino, Pesquisa e Extensão  
Área predominante: Grande área: Linguística, Letras e Artes / Área: Linguística  
Líderes: Aline Saddi Chaves e Maria Leda Pinto  
Data de atualização: 05/08/2020  
Visualizar listagem nos seguintes temas:

**NuPeQ - Núcleo de Pesquisa em Quadrinhos**

Ano de formação do grupo: 2012  
Instituição: Universidade Estadual de Mato Grosso do Sul - UEMS / Órgão: Universidade Estadual de Mato Grosso do Sul  
Área predominante: Grande área: Linguística, Letras e Artes / Área: Letras  
Líderes: Daniel Abrão e Nataniel dos Santos Gomes  
Data de atualização: 01/08/2020  
Visualizar listagem nos seguintes temas:

**de Saúde do Idoso - GPENSI**

Universidade Estadual de Mato Grosso do Sul - UEMS / Órgão: Universidade Estadual de Mato Grosso do Sul / Unidade: Universidade Estadual de Mato Grosso do Sul  
Área predominante: Grande área: Ciências da Saúde / Área: Enfermagem  
Líderes: Elaine Aparecida Mye Takamatu Watanabe e Marcia Regina Martins Alvarenga  
Data de atualização: 28/04/2020  
Visualizar listagem nos seguintes temas:

**Grupo de Pesquisa em Desenvolvimento e Agronegócios (GPD&A)**

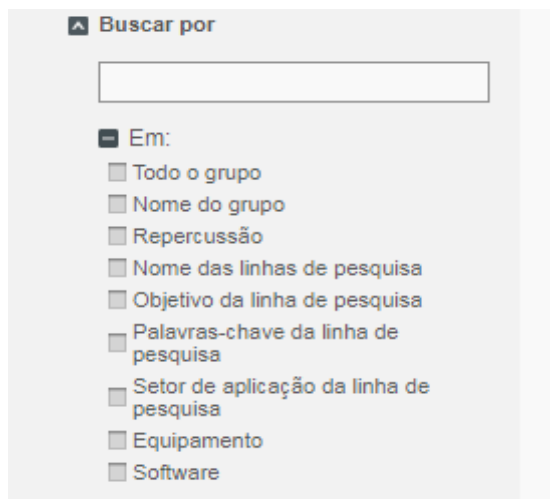
Ano de formação do grupo: 2009  
Instituição: Universidade Estadual de Mato Grosso do Sul - UEMS / Órgão: Universidade Estadual de Mato Grosso do Sul  
Área predominante: Grande área: Ciências Sociais Aplicadas / Área: Administração  
Líder: Carlos Otávio Zamberlan  
Data de atualização: 23/03/2020  
Visualizar listagem nos seguintes temas:

**GRUPO DE ESTUDOS E PESQUISA em EDUCAÇÃO, GÊNERO, RAÇA e ETNIA**

Ano de formação do grupo: 2008  
Instituição: Universidade Estadual de Mato Grosso do Sul - UEMS / Órgão: Universidade Estadual de Mato Grosso do Sul  
Área predominante: Grande área: Ciências Humanas / Área: Educação  
Líderes: Cintia Santos Diallo e Maria Jose de Jesus Alves Cordeiro  
Data de atualização: 22/03/2020  
Visualizar listagem nos seguintes temas:

## FILTROS

- **Buscar por:** utilizado para buscar termos que podem constar em determinados campos ou em todo o (s) grupo (s) cadastrado (s) no Diretório de Grupos de Pesquisa.

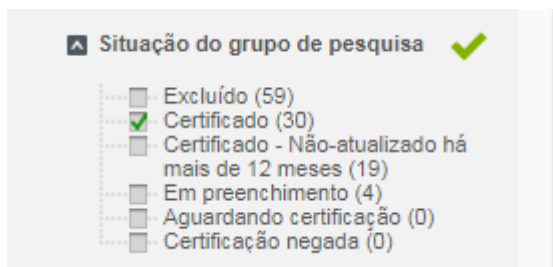


**Buscar por**

**Em:**

- ☐ Todo o grupo
- ☐ Nome do grupo
- ☐ Repercussão
- ☐ Nome das linhas de pesquisa
- ☐ Objetivo da linha de pesquisa
- ☐ Palavras-chave da linha de pesquisa
- ☐ Setor de aplicação da linha de pesquisa
- ☐ Equipamento
- ☐ Software

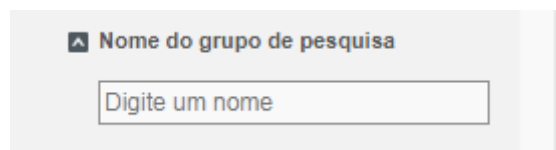
- **Situação do grupo de pesquisa:** lista os grupos de pesquisa conforme sua situação. Por padrão o sistema identifica os grupos certificados, mas pode-se selecionar várias situações.



**Situação do grupo de pesquisa** ✓

- ☐ Excluído (59)
- ☒ Certificado (30)
- ☐ Certificado - Não-atualizado há mais de 12 meses (19)
- ☐ Em preenchimento (4)
- ☐ Aguardando certificação (0)
- ☐ Certificação negada (0)

- **Nome do grupo de pesquisa:** lista informações sobre grupo(s) de pesquisa específicos. Ao digitar um nome aparecerão sugestões, de grupos de pesquisa cadastrados no Diretório de Grupos de Pesquisa do CNPq



**Nome do grupo de pesquisa**

- Ano de formação do grupo: lista informações sobre grupo(s) de pesquisa com ano de formação em um período de tempo específico, também se pode não informar o ano

**▲ Ano de formação do grupo**

A partir de:  até

☐ Ano não informado

- Área predominante do grupo: lista os grupos de pesquisa que possuem predominância em áreas do conhecimento selecionadas

**▲ Área predominante do grupo**

- ☐ Linguística, Letras e Artes (8)
- ☐ Ciências Humanas (6)
- ☐ Ciências Agrárias (5)
- ☐ Ciências Exatas e da Terra (3)
- ☐ Ciências Sociais Aplicadas (3)
- ☐ Ciências Biológicas (2)
- ☐ Ciências da Saúde (2)
- ☐ Engenharias (1)
- ☐ Não Informado (0)
- ☐ Outra (0)
- ☐ Tecnologias (0)

- Área das linhas de pesquisa do grupo: lista os grupos de pesquisa que possuem as linhas de pesquisa selecionadas

**▲ Área das linhas de pesquisa do grupo**

- ☐ Ciências Humanas (10)
- ☐ Linguística, Letras e Artes (9)
- ☐ Ciências Agrárias (6)
- ☐ Ciências Exatas e da Terra (5)
- ☐ Ciências Biológicas (5)
- ☐ Ciências Sociais Aplicadas (4)
- ☐ Engenharias (2)
- ☐ Ciências da Saúde (2)
- ☐ Não Informado (0)
- ☐ Outra (0)
- ☐ Tecnologias (0)

- Nome do integrante: busca grupos de pesquisa com participação de pesquisador(s) específico(s).

**▲ Nome do integrante**

☐ Somente grupos que lidera

- Formação do integrante: lista os grupos de pesquisa com integrantes que possuem determinada formação (em andamento, concluída ou ambos). Pode-se selecionar várias formações

**▲ Formação do integrante**

☐ Em andamento (17)  
☐ Concluída (30)  
☒ Ambos (30)

**Nível**

- ☐ Doutorado (30)
- ☐ Mestrado acadêmico (30)
- ☐ Graduação (30)
- ☐ Curso de curta duração (29)
- ☐ Extensão universitária (26)
- ☐ Pós-Doutorado (25)
- ☐ Outros (23)
- ☐ Especialização (22)
- ☐ Ensino Profissional de nível técnico (9)
- ☐ Ensino Médio (2o grau) (8)
- ☐ Ensino Fundamental (1o grau) (8)
- ☐ Aperfeiçoamento (6)
- ☐ Mestrado profissional (2)
- ☐ MBA (2)
- ☐ Livre Docência (1)
- ☐ Ensino Fundamental (1o grau) incompleto (0)
- ☐ Especialização - Residência médica (0)
- ☐ Não Informado (0)

- Titulação máxima do integrante: lista os grupos de pesquisa com pesquisadores que possuem uma determinada titulação máxima. Pode-se selecionar várias titulações

**▲ Titulação máxima do integrante**

- ☐ Doutorado (30)
- ☐ Mestrado acadêmico (11)
- ☐ Especialização (2)
- ☐ Mestrado profissional (1)
- ☐ Ensino Fundamental (1o grau) (0)
- ☐ Ensino Médio (2o grau) (0)
- ☐ Ensino Profissional de nível técnico (0)
- ☐ Especialização - Residência médica (0)
- ☐ Graduação (0)
- ☐ MBA (0)
- ☐ Não Informado (0)

- Área de titulação máxima do integrante: lista os grupos de pesquisa com pesquisadores que possuem titulação máxima em uma área específica. Pode-se selecionar várias áreas

**▲ Área da titulação máxima do integrante**

- ☐ + Linguística, Letras e Artes (13)
- ☐ + Ciências Humanas (10)
- ☐ + Ciências Exatas e da Terra (8)
- ☐ + Ciências Agrárias (8)
- ☐ + Ciências Sociais Aplicadas (6)
- ☐ + Outra (5)
- ☐ + Ciências Biológicas (4)
- ☐ + Engenharias (3)
- ☐ + Ciências da Saúde (2)
- ☐ + Não Informado (0)
- ☐ + Tecnologias (0)

- Instituição parceira: identifica os grupos de pesquisa com parcerias específicas. Ao digitar o nome da instituição parceira aparecerão sugestões

**▲ Instituição parceira**

- Equipamentos com permissão de uso compartilhado: identifica os grupos de pesquisa com/sem equipamentos com permissão de uso compartilhado.

**▲ Equipamentos com permissão de uso compartilhado**

☐ Não (29)

☐ Sim (1)

- Software com permissão de uso compartilhado: identifica os grupos de pesquisa com/sem software com permissão de uso compartilhado

**▲ Software com permissão de uso compartilhado**

☐ Não (29)

☐ Sim (1)

### 9.3 INFORMAÇÕES DA INSTITUIÇÃO: informações que a UEMS envia/disponibiliza para alimentar a Plataforma Stela Experta©

**9.3.1 Filtros disponíveis em Informações da Instituição.** A maioria dos filtros são iguais para Pessoas, Produções, Projetos e Grupos de Pesquisa. Exceto em Produções e Projetos, onde “Ano de Ingresso na instituição” é substituído por “Período de vínculo institucional” (permite escolher as produções de período determinado)

#### Pessoas

☒ Informações da instituição

☒ Lotação institucional

☒ Curso de atuação

☒ Perfil no curso

☒ Perfil na instituição

☒ Enquadramento funcional

☒ Regime de trabalho

☒ Vínculo institucional

☒ Ano de ingresso na instituição

☒ Titulação máxima informada pela instituição

#### Produções

☒ Informações da instituição

☒ Lotação institucional do autor

☒ Curso de atuação do autor

☒ Perfil do autor no curso

☒ Perfil do autor na instituição

☒ Enquadramento funcional do autor

☒ Regime de trabalho do autor

☒ Vínculo institucional do autor

☒ Período de vínculo institucional do autor

☒ Titulação máxima do autor informada pela instituição

#### Projetos

☒ Informações da instituição

☒ Lotação institucional do participante

☒ Curso de atuação do participante

☒ Perfil do participante no curso

☒ Perfil do participante na instituição

☒ Enquadramento funcional do participante

☒ Regime de trabalho do participante

☒ Vínculo institucional do participante

☒ Período de vínculo institucional do participante

☒ Titulação máxima do participante informada pela instituição

#### Grupos de Pesquisa

☒ Informações da instituição

☒ Lotação institucional do integrante

☒ Curso de atuação do integrante

☒ Perfil do integrante no curso

☒ Perfil do integrante na instituição

☒ Enquadramento funcional do integrante

☒ Regime de trabalho do integrante

☒ Vínculo institucional do integrante

☒ Ano de ingresso do integrante na instituição

☒ Titulação máxima do integrante informada pela instituição

## FILTROS

- Lotação institucional: para obter dados sobre pesquisadores (tanto da UEMS, como de colaboradores externos) que possuem determinada lotação institucional caracterizada como principal em uma das Unidades Universitárias da UEMS

**Lotação institucional**

- ☐ Amambai - Principal (17)
- ☐ Aquidauana - Principal (53)
- ☐ Campo Grande - Principal (77)
- ☐ Cassilândia - Principal (26)
- ☐ Coxim - Principal (4)
- ☐ Dourados - Principal (176)
- ☐ Externo (24)
- ☐ Glória de Dourados - Principal (2)
- ☐ Ivinhema - Principal (5)
- ☐ Jardim - Principal (14)
- ☐ Maracaju - Principal (13)
- ☐ Mundo Novo - Principal (13)
- ☐ Naviraí - Principal (22)
- ☐ Nova Andradina - Principal (12)
- ☐ Paranaíba - Principal (44)
- ☐ Ponta Porã - Principal (21)

- Curso de atuação: para obter dados sobre pesquisadores (tanto da UEMS, como de colaboradores externos) que atuam em determinado(s) curso. Abrange cursos de graduação, mestrados acadêmicos e profissionais e doutorado. Lista completa de cursos clique no sinal de +.

**Curso de atuação**

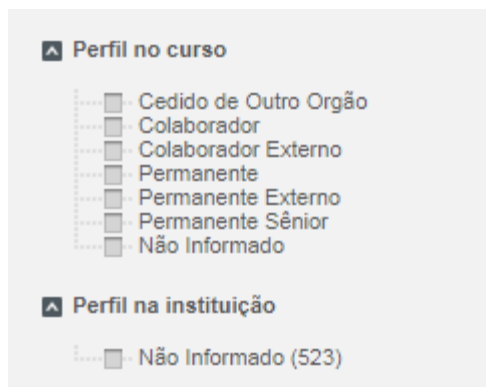
☒ Atual  
☐ Anterior

---

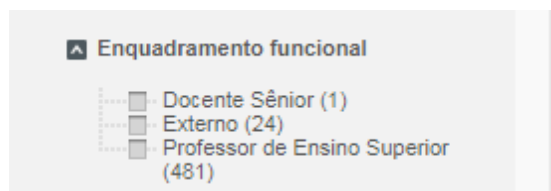
☐ Graduação  
☐ Mestrado  
☐ Mestrado / Doutorado  
☐ Mestrado Profissional  
☐ Não Informado



- Perfil no curso: lista os pesquisadores permanentes, colaboradores, dentre outros. OBS: Perfil na instituição, essa informação está em processo de verificação de viabilidade de manutenção/utilidade.



- Enquadramento funcional: Para obter informações sobre pesquisadores com enquadramento como docente sênior, externo, professor de ensino superior.



- Regime de trabalho: traz informações de pesquisadores conforme regime de trabalho.



- Vínculo institucional: traz informações de pesquisadores conforme seu vínculo com a UEMS.

**▲ Vínculo institucional**

- ☐ Afastamento para Desempenho de Mandato Classista (2)
- ☐ Afastamento para Estudos (26)
- ☐ Aposentado (40)
- ☐ Cedido de Outro Órgão Sem Ônus para A Origem (3)
- ☐ Cedido para Outro Órgão com Ônus para A Origem (6)
- ☐ Em Exercício (414)
- ☐ Exonerado (4)
- ☐ Externo (24)
- ☐ Falecido (3)
- ☐ Vacância (1)

- Ano de ingresso na instituição: lista pesquisadores conforme ano de ingresso na UEMS. Esse filtro consta para Pessoas e Grupos de Pesquisa. OBS: Campo em processo de verificação de viabilidade de manutenção dos dados.

**▲ Ano de ingresso na instituição**

A partir de:  até

Para as unidades de informação Produção e Projetos, há uma alteração do filtro Ano de ingresso na instituição, conforme exposto abaixo.

Período de vínculo institucional do autor/participante: lista produções/projetos dos pesquisadores conforme período específico. OBS: Campo em processo de verificação de viabilidade de manutenção dos dados

#### Produções

**▲ Período de vínculo institucional do autor**

Mostrar apenas produções realizadas:

☐ No período de vínculo do autor com a instituição

☒ Em um período específico de ingresso do autor na instituição

A partir de:  até

#### Projetos

**▲ Período de vínculo institucional do participante**

Mostrar apenas projetos realizados:

☐ No período de vínculo do participante com a instituição

☒ Em um período específico de ingresso do participante na instituição

A partir de:  até

- Titulação máxima informada pela instituição: lista o pesquisador(es) conforme a titulação selecionada.

**Titulação máxima informada pela instituição**

☐ Externo (24)

☐ Nível I Ti (1)

☐ Nível II (6)

☐ Nível II Ti (5)

☐ Nível III (24)

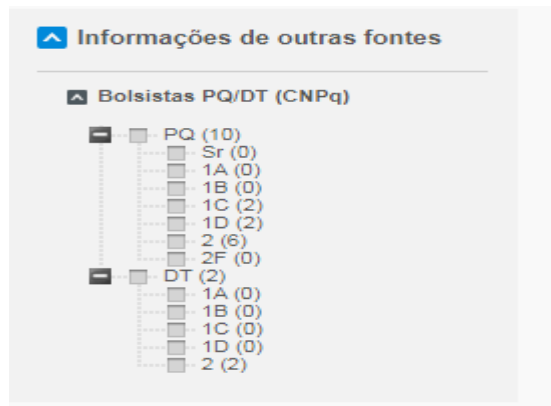
☐ Nível III Ti (63)

☐ Nível IV (43)


☐ Nível IV Ti (135)

☐ Nível V Ti (222)

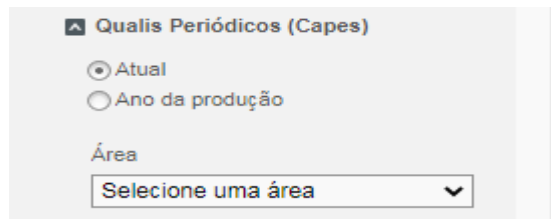
#### 9.4 INFORMAÇÕES DE OUTRAS FONTES: lista pesquisadores Bolsistas Produtividade em Pesquisa e Desenvolvimento Tecnológico (PD/DT CNPq). Filtro disponível para Pessoas, Produções, Projetos e Grupos de pesquisa



Para Produções existem mais filtros além dos Bolsistas PD/DT (CNPq): Qualis, JCR, Índice H, SJR, SNIP.



- Qualis Periódicos (Capes): lista os estratos das produções conforme Qualis atuais ou do ano da produção. Pode-se selecionar a área do conhecimento e seus estratos



- Journal Citation Reports: apresenta a classificação JCR dos artigos publicados

**Journal Citation Reports (JCR)**

☒ Atual  
☐ Ano da produção

**Fator de impacto**

A partir de:  até

☐ Qualquer fator de impacto

- Índice h do periódico (Scopus): apresenta o índice h do periódico atual ou do ano da produção

**Índice h do periódico (Scopus)**

☒ Atual  
☐ Ano da produção

**Índice h**

A partir de:  até

☐ Qualquer índice h

- SCImago Journal Rank (SJR): atual ou do ano da produção

**SCImago Journal Rank (SJR)**

☒ Atual  
☐ Ano da produção

**Indicador SJR**

A partir de:  até

☐ Qualquer indicador SJR

- Source Normalized Impact per Paper (SNIP): atual ou do ano da produção

☒ Source Normalized Impact per Paper (SNIP)

☒ Atual  
☐ Ano da produção

**Indicador SNIP**

A partir de:  até

☐ Qualquer indicador SNIP